


Umrah Statistics Bulletin 2018







Contents

SN	Subject	Page No.
1	Content	2
2	Introduction	7
3	Definitions	8
4	Survey Key Features	12
	First: External Umrah Performers	
	Second: Internal Umrah Performers	
5	Table (Internal Umrah Performers)	22
6	Table (External Umrah Performers)	70





Tables Index (Internal Umrah Performers)

Table no.	le no. Title	
14516 1161	1100	No.
1	Umrah Performers (Internal) by Administrative Region, Gender and	23
	Nationality (Saudi/Non-Saudi)	
2	Umrah Performers (Internal) by Gender, Age Group and Nationality	24
	(Saudi/Non-Saudi)	
3	Umrah Performers (Internal) by Month and Administrative Region	25
1-3	Male Umrah Performers (Internal) by Month and Administrative Region	26
2-3	Female Umrah Performers (Internal) by Month and Administrative Region	27
4	Saudi Umrah Performers (Internal) by Month and Administrative Region	28
1-4	Saudi Male Umrah Performers (Internal) by Month and Administrative	29
	Region	
2-4	Saudi Female Umrah Performers (Internal) by Month and Administrative	30
	Region	
5	Non-Saudi Umrah Performers (Internal) by Month and Administrative Region	31
1-5	Non-Saudi Male Umrah Performers (Internal) by Month and Administrative	32
	Region	
2-5	Non-Saudi Female Umrah Performers (Internal) by Month and Administrative	33
	Region	
6	Distribution of Umrah Performers (Internal) by Duration of Residence and	34
	Month	
1-6	Distribution of Male Umrah Performers (Internal) by Duration of Residence	35
	and Month	
2-6	Distribution of Female Umrah Performers (Internal) by Duration of Residence	36
	and Month	





7	Distribution of Saudi Umrah Performers (Internal) by Duration of Residence and Month	37
1.7		
1-7	Distribution of Saudi Male Umrah Performers (Internal) by Duration of	38
	Residence and Month	
2-7	Distribution of Saudi Female Umrah Performers (Internal) by Duration of	39
	Residence and Month	
8	Distribution of Non-Saudi Umrah Performers (Internal) by Duration of	40
	Residence and Month	
1-8	Distribution of Non-Saudi Male Umrah Performers (Internal) by Duration of	41
	Residence and Month	
2-8	Distribution of Non-Saudi Female Umrah Performers (Internal) by Duration of	42
	Residence and Month	
9	Distribution of Umrah Performers (Internal) by Duration of Residence and	43
	Administrative Region	
1-9	Distribution of Male Umrah Performers (Internal) by Duration of Residence	44
	and Administrative Region	
2-9	Distribution of Female Umrah Performers (Internal) by Duration of Residence	45
	and Administrative Region	
10	Distribution of Saudi Umrah Performers (Internal) by Duration of Residence	46
	and Administrative Region	
1-10	Distribution of Saudi Male Umrah Performers (Internal) by Duration of	47
	Residence and Administrative Region	
2-10	Distribution of Saudi Female Umrah Performers (Internal) by Duration of	48
	Residence and Administrative Region	
11	Distribution of Non-Saudi Umrah Performers (Internal) by Duration of	49
	Residence and Administrative Region	
1-11	Distribution of Non-Saudi Male Umrah Performers (Internal) by Duration of	50
	Residence and Administrative Region	



2-11	Distribution of Non-Saudi Female Umrah Performers (Internal) by Duration of	51
	Residence and Administrative Region	
12	Duration of Residence for Umrah Performers (Internal) during Ramadan by	52
	Administrative Region	
1-12	Duration of Residence for Male Umrah Performers (Internal) during Ramadan	53
	by Administrative Region	
2-12	Duration of Residence for Female Umrah Performers (Internal) during	54
	Ramadan by Administrative Region	
13	Duration of Residence for Saudi Umrah Performers (Internal) during Ramadan	55
	by Administrative Region	
1-13	Duration of Residence for Saudi Male Umrah Performers (Internal) during	56
	Ramadan by Administrative Region	
2-13	Duration of Residence for Saudi Female Umrah Performers (Internal) during	57
	Ramadan by Administrative Region	
14	Duration of Residence for Non-Saudi Umrah Performers (Internal) during	58
	Ramadan by Administrative Region	
1-14	Duration of Residence for Non-Saudi Male Umrah Performers (Internal)	59
	during Ramadan by Administrative Region	
2-14	Duration of Residence for Non-Saudi Female Umrah Performers (Internal)	60
	during Ramadan by Administrative Region	
15	Daily Cost Estimates for Umrah Performers (Internal)	61
1-15	Daily Cost Estimates for Saudi Umrah Performers (Internal)	62
2-15	Daily Cost Estimates for Non-Saudi Umrah Performers (Internal)	63
16	Means of Transport used by Umrah Performers (Internal) to reach Makkah by	64
	Administrative Region	
1-16	Means of Transport used by Saudi Umrah Performers (Internal) to reach	65
	Makkah by Administrative Region	





2-16	Means of Transport used by Non-Saudi Umrah Performers (Internal) to reach	66
	Makkah by Administrative Region	
17	Umrah Cost Bearing for Umrah Performers (Internal)	67
1-17	Umrah Cost Bearing for Saudi Umrah Performers (Internal)	68
2-17	Umrah Cost Bearing for Non-Saudi Umrah Performers (Internal)	69



Tables Index (External Umrah Performers)

Table no.	Title	Page No.
1	Umrah Performers (External) by Month and Age Groups	71
1-1	Male Umrah Performers (External) by Month and Age Groups	72
1-2	Female Umrah Performers (External) by Month and Age Groups	73
2	Duration of Residence for Umrah Performers (External) by Month	74
2-1	Duration of Residence for Male Umrah Performers (External) by Month	75
2-2	Duration of Residence for Female Umrah Performers (External) by Month	76
3	Umrah Performers (External) by Port of Entry	77



Introduction

Umrah is one of the key comprehensive and real economic development factors in the Kingdom of Saudi Arabia. Umrah has become the key factor of overall flow of special financial resources; including its benefits of global cultural sharing and effectively stimulating economic activity. As well, Umrah is one of the key pillars of the Kingdom's 2030 Vision; seeking to secure about (30) million Umrah performers by 2030. As such, this would yield huge revenues. In fact, the Kingdom enjoys a strategic location among the world's continents; thus, offering seamless access to over 1.2 billion Muslims seeking to perform Umrah. This, in turn, would lead to an economic recovery in various fields, including airports and seaports' development and expansion, urban development, as well as creating thousands of job and investment opportunities.

In this spirit, the Umrah statistics bulletin is highly important as it provides vital stats and indicators on Umrah in the Kingdom based on two key sources:

First: Umrah Survey: an initial sample household survey in Social Statistics done under GAStat's annual survey plan, such Internal Umrah Performers Survey. In that survey, information on Umrah Performers were gathered, including nationality (Saudi/Non-Saudi), the administrative region, Umrah frequency during a year, the duration of residence, and much more.

Second: Administrative Records based on the date of the Ministry of Hajj and Umrah which provide data on External Umrah Performers using various parameters.

The General Authority for Statistics (GAStat) is pleased to include in this bulletin the key indicators in two main parts: the first offers definitions, objectives and adopted methodology, while the second deals with general features of the Umrah Statistics Bulletin. We hope these findings would help meet the needs pf planners, researchers and those interested in Umrah-related studies.

Allah is the Arbiter of Success,

General Authority for Statistics (GAStat)
Population and Vitality Surveys



Definitions

First: Objectives of Umrah statistics bulletin

Objectives of Umrah Statistics Bulletin include:

- 1- Building a database on Internal and External Umrah Performers which would help achieve the Kingdom's 2030 Vision.
- 2- Gain insight into the total annual number of external Umrah performers.
- 3- Help concerned agencies identify the needed manpower and facilities to serve Umrah performers, ensure their safety and comfort.
- 4- Meet the Kingdom's key data requirements on internal Umrah performers' numbers and characteristics needed for development plans.
- 5- Provide researchers, users and stakeholders with the key data.

Second: Sources of Statistics

GAStat gathers the required data to prepare the Umrah Statistics Bulletin using two sources:

- 1. First Source: Stats from Umrah Survey>
- 2. Second Source: Stats from actual administrative records of the Ministry of Hajj and Umrah.

3.

Third: Statistical framework design and survey sample

1. Design of statistical frameworks plan

- 1. To design and document the proper plan to create a framework of the statistical society.
- 2. To set lists, maps and analytical specifications of units through which data providers are selected
- 3. To use the common records and statistical frameworks as far as possible.
- 4. To define the required metadata for creating a statistical framework and test framework, verifying its authenticity and approving its use of the current survey round.

5. Sample Design:

Designing and documenting the proper plan to select the sample units from which data will be collected. To get highly efficient

and effective estimates, the survey society has been divided into non-overlapping parts, characterized by relative homogeneity in their units.



Each part is considered a category, and each category is dealt with as an independent society. A random sample is drawn

from each category independently, and eventually all drawn units are integrated to form the total sample.

6. Survey Sample Design and Selection

Prior to designing the survey sample and selecting the proper method, the survey (2018) objectives and the sample of the previous survey (2017) have been discussed and studied. Meanwhile, the values of standard deviation and variation coefficient of some of the main demographic variables have been analyzed, and building on the aforementioned, the new sample survey has been evaluated. The selected sample was a random categorical cluster sample selected over two stages, in accordance with the following:

First Stage

After determining the optimum size of the survey sample of households of each administrative region, there begins the drawing of the Primary Sampling Units (PSU) from the main sample framework. A number of 1,334 statistical areas within the framework of the census was drawn. They were distributed over all categories in every region using the method that is commensurate with the size and distributed as follows:

Administrative	Sampling	Administrative	Sampling	Administrative	Sampling
Region	units number	Region	units number	Region	units number
Riyadh	216	Asir	89	Najran	64
Makkah	241	Tabuk	72	Al-Bahah	60
Madinah	91	Hail	64	Al-Jawf	66
Al-Qassim	65	Northern Borders	69	Takal	1224
Eastern Region	167	Jazan	70	Total	1334



Second Stage

The secondary sampling units (SSU), i.e. households, were randomly drawn from the statistical areas, which were chosen in the first phase using the regular random sample. Up to 25 households were chosen from each statistical area, (totaling 33.350) households that were picked in the following order:

Administrative	Sample size	Administrative	Sample size	Administrative	Sample size
Region	(Households)	Region	(Households)	Region	(Households)
Riyadh	5175	Asir	2250	Najran	1600
Makkah	6050	Tabuk	1825	Al-Bahah	1500
Madinah	2300	Hail	1625	Al-Jawf	1650
Al-Qassim	1650	Northern Borders	1750	Total	33350
Eastern Region	4200	Jazan	1775	Total	3330



7. Scope and range of the sample:

The Umrah survey sample includes the Saudi and non-Saudi households living in the kingdom. It also covers Saudis who are temporarily living abroad for medication, study, tourism, etc who are counted as members of the included households as long as they were picked up in the sample. The survey's sample covers every region in the kingdom.

Fourth: Census data collection and time reference

The survey was carried out in the Q4 2018. The form was filled during an interview held with head of the family. The surveyors who are deployed for field studies paid visits to the chosen households to collect the necessary data.

Fifth: Key Definitions Administrative Region:

A part of Saudi Arabia run by a governmental agency affiliated to the Ministry of the Interior. In each administrative region there is a city representing the region's headquarter. The kingdom is divided into 13 administrative regions.

Governorate

Part of the region, classified as category (A), and is subdivided into:

Municipality

The administrative entity that reports to a governorate, or reports directly to the Emirate headquarter.

Populated locality:

A static population cluster such as a city, village or a farm, or non-static like a cluster around a water source.

City

Refers herein to every locality with a municipality, or whose population exceeds 5.000 persons.

Head of the Household:

It refers to the person regarded by the family members as its chief member. Usually, he is responsible for taking decisions on family affairs and his age must not be under 15 years old. If the family consists of children and their mother, she shall be considered the head of the family.

Umrah Performer

A person - Saudi or Non-Saudi, male or female - who makes up him mind to visit the Holy Mosque in Makkah to perform Umrah rituals (whether he performs one Umrah or more in the same visit in the same survey years 1439 A.H.)

Population:

It refers to all individuals, Saudi and non-Saudi population, living in the Kingdom at the time of the survey.

Survey population:

The total members of the households selected in the sample, including domestic helpers and the like who live in one house, including the Saudis who are temporarily living abroad for education, business, tourism, etc.





Survey Key Features

First: Umrah Performers:

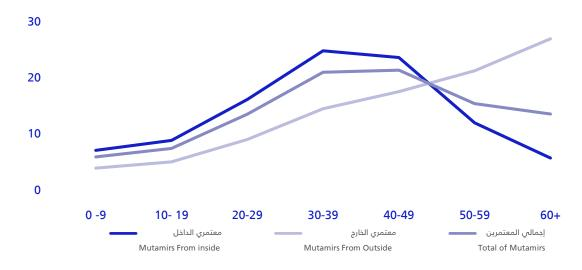
Based on the findings of Umrah Survey (Internal Umrah Performers) and data records of the Ministry of Hajj and Umrah (External Umrah Performers) for 1439 A.H., the total number of Umrah Performers was (18.311.111), including (36.95% for External Umrah Performers and (63.05%) for Internal Umrah Performers.

Umrah Performers	Internal Umrah Performers	External Umrah Performers	Total Umrah Performers
1439 A.H.	11.545.497	6.765.614	18.311.111
1438 A.H.	12.547.232	6.532.074	19.079.306
Percentage Change (%)	-7.9	3.6	-4.02

Umrah Performers by Age Groups:

Percentage distribution of Umrah Performers by Age Groups 1439 A.H.

Age groups	Internal Umrah Performers	External Umrah	Total Umrah Performers
Age groups	(%)	Performers (%)	(%)
0-9	7.34	7.34 4.16	
10-19	9.1	5.27	7.68
29-20	16.41	9.28	13.78
30-39	25.09	14.74	21.26
40-49	23.86	17.81	21.63
50-59	12.24	21.51	15.67
+60	5.96	27.22	13.81



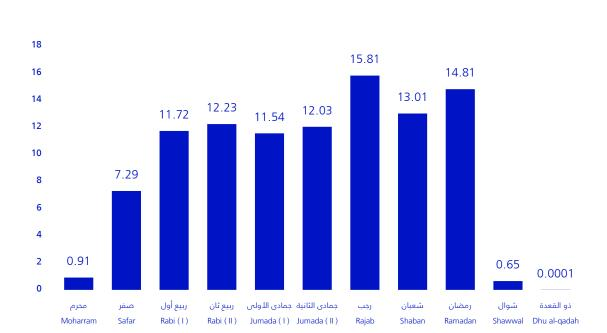




Second: External Umrah Performers:

Based on the data of the Ministry of Hajj and Umrah for 1439 A.H., the total number of Umrah Performers was (6.765.614), including (47,54%) males and (52,46%) females, over a period of 11 months during Umrah seasons of 1439 A.H. (Moharram - Safar - Rabi' Al Awwal - Rabi' Al Thani - Jumada al-Oal - Jumada al-Thani - Rajab - Shabaan - Ramadan - Shawal - Zul-Qa'dah).

Percentage distribution of Umrah Performers Umrah Season Months 1439 A.H.



External Umrah Performers by Port of Entry:

External Umrah Performers are distributed by the key ports of entry as follows:

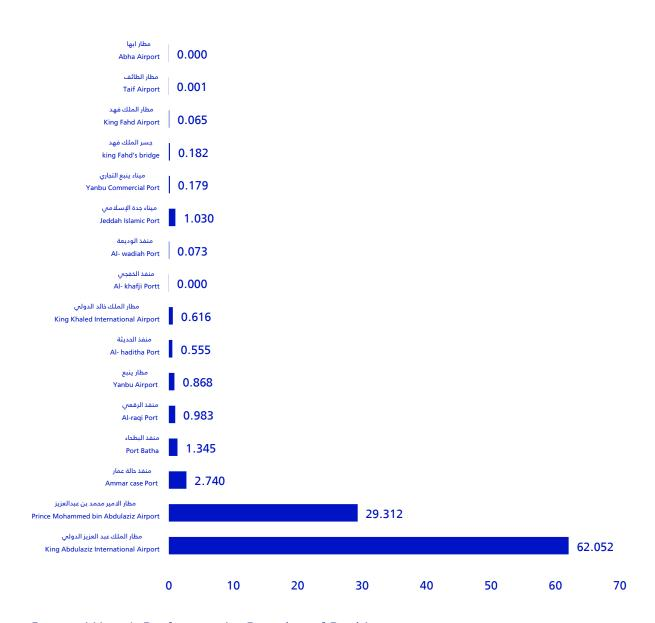
- King Abdulaziz International Airport, Jeddah totaling (4.198.169) with (62.05%).
- Prince Mohammad bin Abdulaziz International Airport, Madinah, totaling (1.983.168)
 with (29.31%).
- Halat Ammar Port of Entry, Tabuk, totaling (185.388) with (2.74%).

Percentage distribution of External Umrah Performers by port of entry for 1438 and 1439 A.H.

Year	By Air	By Land	By Sea
1439 A.H. (%)	92.91	5.88	1.21
1438 A.H. (%)	90.01	9.03	0.96



Percentage distribution of External Umrah Performers by Port of Entry 1439 A.H.



External Umrah Performers by Duration of Residence:

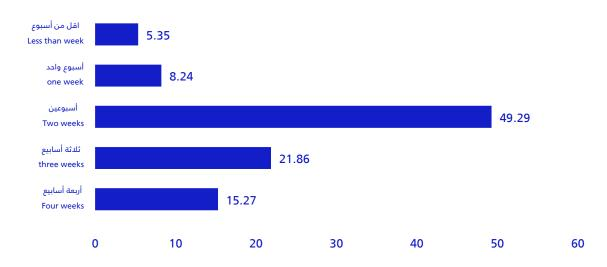
The residence duration of External Umrah Performers varies. They can be distributed as follows:

- (361.791) external Umrah performers resided for less than one week, with (5.35%), including (56.21%) males and (43.79%) females.
- (557.319) external Umrah performers resided for one week, with (8.24%), including (45.64%) males and (54.36%) females.
- (3.334.718) external Umrah performers resided for two weeks, with (49.29%), including (47.64%) males and (52.36%) females.
- (1.478.818) external Umrah performers resided for three weeks, with (21.86%), including (47.26%) males and (52.74%) females.



• (1.032.968) external Umrah performers resided for four weeks, with (15.27%), including (45.60%) males and (50.40%) females.

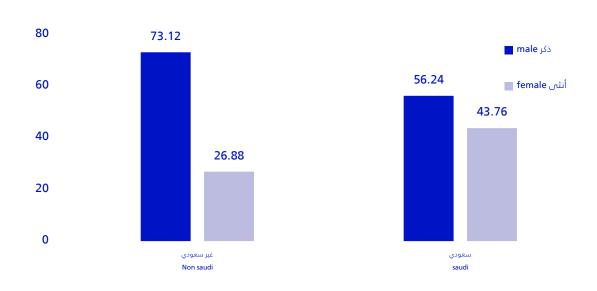
Percentage distribution of External Umrah Performers by Duration of Residence 1439 A.H.



Third: Internal Umrah Performers:

Based on the findings of Umrah Survey 1439 A.H., there were (11.545.497) Internal Umrah Performers, with (65.33%) males and (4.673%) females, (5.330.091) Saudis with (46.17%), including (56.24%) males and (43.76%) females. On the other hand, there were (6.215.406) Non-Saudi Internal Umrah Performers with (53.83%) of all Internal Umrah Performers, including (73.12%) males and (26.88%) females.

Percentage distribution of Internal Umrah Performers by Gender and Nationality (Saudi/Non-Saudi) 1439 A.H.



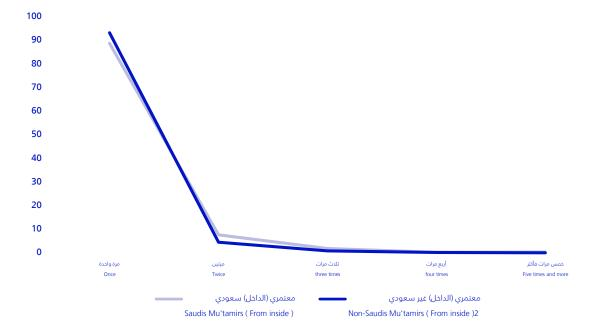




Internal Umrah Performers by Umrah Frequency:

Percentage distribution of Internal Umrah Performers by Umrah frequency 1439 A.H.

Internal Umrah Performers	Once	Twice	Thrice	Four Times	Five Times and more
Saudi (%)	88.99	7.87	2.08	0.49	0.57
Non-Saudi (%)	93.49	4.73	1.10	0.40	0.28
Total (%)	90.61	6.74	1.73	0.46	0.46





Umrah Performers (Internal) by Administrative Region:

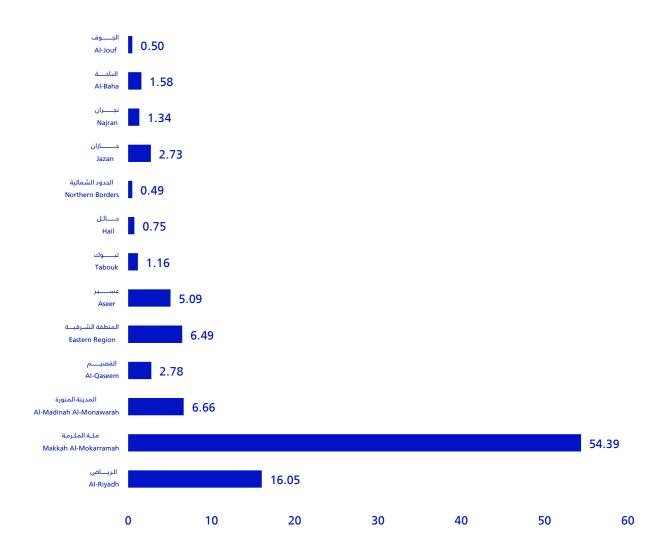
According to the Umrah survey findings, Makkah presents the biggest city in terms of Internal Umrah Performers with (6.279.146) performers, including (36.15%) Saudis, followed by Riyadh with (1.852.681) performers, including (51.58%) Saudis, then Madinah with (768.530) performers including (44.10%) Saudis. Also, (749.128) persons from the Eastern Region performed Umrah with (57.65%) Saudis. The least number of Internal Umrah Performers was recorded by the Al-Jouf and Northern Borders with (58121) and (56695) performers respectively, including (58.15%) Saudis from Al-Jouf and (62.92%) Saudis from the Northern Borders.

Percentage distribution of Internal Umrah Performers by Nationality (Saudi/Non-Saudi) at the Administrative

Administrati ve Region	Riyad h	Makka h	Madina h	Qassi m	Easter n Regio n	Asir	Tabu k	Hail	Norther n Borders	Jazan	Najra n	Al- Baha	Al- Jouf	Total
Saudi (%)	51.5 8	36.15	44.10	65.82	57.65	69.5 7	73.4 0	56.8 1	62.92	80.6 7	74.6 6	69.7 1	58.1 5	46.1 7
Non-Saudi (%)	48.4 2	63.85	55.90	34.18	42.35	30.4 3	26.6 0	43.1 9	37.08	19.3 3	25.3 4	30.2 9	41.8 5	53.8 3
Total (%)	16.0 5	54.39	6.66	2.78	6.49	5.09	1.16	0.75	0.49	2.73	1.34	1.58	0.5	100

Percentage distribution of Internal Umrah Performers by Administrative Region 1439 A.H.

.





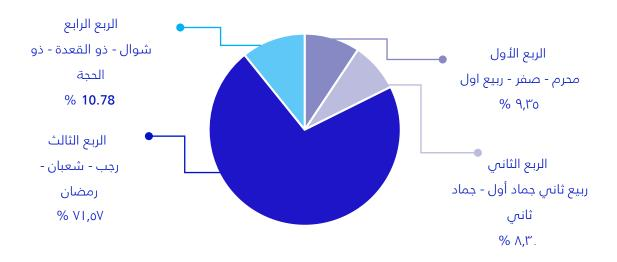
Umrah Performers (Internal) by Age Groups:

The survey findings of Umrah Performers by Age Groups show that the age group (30-39) claim the highest percentage of overall internal Umrah performers (25.09%), with (39.78%) Saudis, while the Saudi male Umrah performers recorded (58.50%) in the same age group. On the other hand, the age group (60+) recorded the least percentage of (5.96%) only, with (58.43%) Saudis, including (55.49%) males in the same age group.

Umrah Performers (Internal) by Months:

Survey findings have shown that Ramadan records the biggest number of Internal Umrah Performers (6.820.584) with (59.1%) compared to the rest months; including (3.195.311) Saudis marking (46.02%) - (56.02%) of them were males while (43.98%) of them were females. Then comes Rajab recording (781.973) performers with (06.77%), including (41.33%) Saudis - (85.10%) were males and 41.9%) were females. In addition, Dhul-Hijjah recorded the least number of number (157.842) with (1.37%) compared to the rest months. In that month, (65.338) Saudis performed Umrah, (57.24%) of them were males while (42.76%) were females.

Percentage distribution of Internal Umrah Performers by Months and Nationality (Saudi/Non-Saudi) 1439 A.H.








Internal Umrah Performers by Duration of Residence:

The residence duration of Internal Umrah Performers varies. They can be distributed as follows:

- One-day-residence performers: (7.800.838), with (67.57%) of total internal Umrah performers.
- Two-days-residence performers: (1.570.777), with (13.61%) of total internal Umrah performers.
- Three-days-residence performers: (1.208.752), with (10,47%) of total internal Umrah performers.
- Four-days-residence performers: (324.912), with (2,81%) of total internal Umrah performers.
- Five-days-residence performers: (640.218), with (5,55%) of total internal Umrah performers.

Percentage distribution of Internal Umrah Performers by Duration of Residence 1439 A.H.



Internal Umrah Performers by Duration of Residence during Ramadan:

Survey findings showed that Ramadan recorded (6.820.584) Internal Umrah Performers with (46.85%) Saudis distributed during their residence in Ramadan as follows:

- 1-10 Ramadan: (52.96%) out of them (47.28%) were Saudis.
- 11-20 Ramadan: (26.99%) out of them (53.61%) were Saudis.
- 21-30 Ramadan: (20.05%) out of them (36.61%) were Saudis.



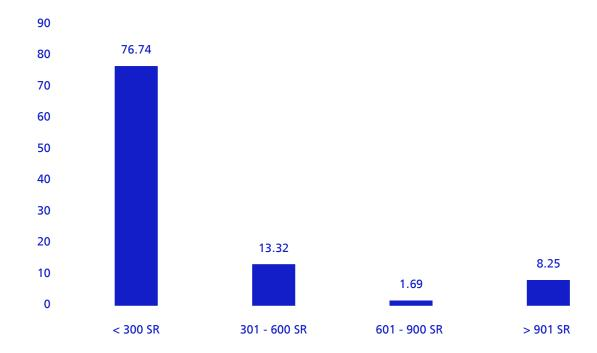


Umrah Performers (Internal) by Cost Estimates:

The survey shows that the daily cost estimates are distributed as follows:

- (300-SR): (76.74%) out of them (39.17%) were Saudis.
- (301-600SR): (13.32%) out of them (63.83%) were Saudis.
- (601-900SR): (1.69%) out of them (71.99%) were Saudis.
- (901+SR): (8.25%) out of them (81.57%) were Saudis.

Percentage distribution of Internal Umrah Performers by Daily Cost Estimates 1439 A.H.

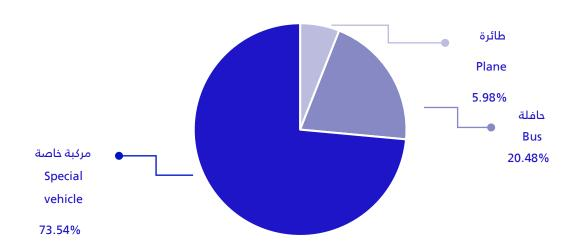


Umrah Performers (Internal) by Means of Transport:

According to the survey findings, private vehicle ranks the most used transport to reach Makkah (73.54%) where (53.65%) were Saudis, followed by buses with (20.48%) where (11.82%) were Saudis whereas flights recorded the least means used (5.98%) out of which (71.69%) were Saudis.



Percentage distribution of Internal Umrah Performers Means of Transport used to reach Makkah 1439 A.H.



Internal Umrah Performers by Umrah Costs:

According to survey findings, Internal Umrah Performers are distributed by bearing Umrah costs (personal, charitable organization, government) as follows: (89.47%), (1.39%) and 0.15 respectively.

While Saudi Umrah Performers are distributed by bearing Umrah costs (personal, charitable organization, government) as follows: (99.18%), (0.57%) and (0.25%) respectively.









Tables (Internal Umrah Performers)





Distribution of Mu'tamirs Who performed Umrah at least one (From inside) by Administrative Area, Gender and Nationality (Saudi / non-Saudi) توزيع المعتمرين (من الدائل) حسب المنطقة الإدارية والجنس والجنسية (سعودي/غير سعودي)

الجمــــلة	2997691	2332399	5330091	4544563	1670843	6215406	7542255	4003242	11545497	Total
الجوف	20337	13460	33797	21524	2800	24324	41861	16260	58121	Al-Jouf
الباحــة	68701	58542	127243	49260	6018	55278	117961	64560	182521	Al-Baha
نبران	66581	48820	115400	29310	9848	39158	95891	58668	154558	Najran
جــــازان	155480	98524	254004	46986	13884	60870	202466	112408	314874	Jazan
الحدود الشمالية	20007	15663	35670	17500	3525	21025	37507	19188	56695	Northern Borders
حائل	30086	19028	49114	34076	3268	37343	64162	22296	86458	Hail
يا. .يا.	60548	37653	98201	27576	8020	35596	88124	45672	133796	Tabouk
<u>۲</u> سائد	224422	184715	409137	141617	37369	178987	366040	222084	588123	Aseer
المنطقة الشرقية	254468	177405	431873	244339	72916	317256	498807	250321	749128	Eastern Region
القصيـــم	110707	100481	211188	87233	22444	109677	197940	122925	320865	Al-Qaseem
المدينة المنورة	195442	143445	338888	305455	124187	429642	500898	267632	768530	Al-Madinah Al-Monawarah
مكة المكرمة	1252482	1017481	2269963	2863130	1146053	4009183	4115612	2163534	6279146	Makkah Al-Mokarramah
الرباض	538429	417183	955612	676557	220511	897068	1214986	637694	1852681	Al-Riyadh
	Males	Females	Total	Males	Females	Total	Males	Females	Total	
المنطقة الددارية	نكور	نان	بملة	نكور	ناث	جملة	تكور	اناث	جملة	Administrative Area
	سعودي		Saudi	غيرسعودي		Non - Saudi	الجملة		Total	

Source: Umrah Survey 2018 _ General Authority for Statistics

الهيئة العامة للإحصاء General Authority for Statistics

المصدر: مسح العمرة ١٨ . ٢ _ الهيئة العامة للإحصى



Table (2)

توزيع المعتمـرين (من الدائل) حسب الجنس وفئات العمـر والجنسية (سعودي/ غير سعودي)

Distribution of Mu'tamirs Who performed Umrah at least one (From inside) by Sex, Age Groups and Nationality (Saudi / non-Saudi)

الجمــــــــــــــــــــــــــــــــــــ	2997691	2332399	5330091	4544563	1670843	6215406	7542255	4003242	11545497	Total
٦٠.افاكثر	222978	178876	401854	229702	56179	285881	452680	235055	687735	60+
09-0.	345185	257891	603076	715131	95260	810391	1060316	353151	1413467	50-59
.3- 63	542168	359700	901867	1461350	391889	1853240	2003518	751589	2755107	40-49
۳۹-۳.	674006	478134	1152140	1287295	456757	1744052	1961301	934891	2896192	30-39
Γ 9 -Γ.	614286	501203	1115489	483078	296617	779695	1097364	797820	1895183	20-29
19-1.	348090	318729	666819	189940	193457	383398	538030	512186	1050216	10- 19
۹	250979	237867	488846	178066	180684	358750	429045	418551	847596	0-9
	Total	Females	Males	Total	Females	Males	Total	Females	Males	
فئات العمر	نکور	<u>نا</u> ث	بملة	نکور	ئن	جملة	نکور	نان	بملة	Age Groups
	سعودي		Saudi	غير سعودي		Non - Saudi	الجملة		Total	

Source: Umrah Survey 2018 _ General Authority for Statistics

الهيئة العامة للإحصاء General Authority for Statistics

المصدر: مسح العمرة ١٠١٨ _ الهيئة العامة للإحصاء



توزيع المعتمرين (من الداخل) حسب الشهر والمنطقة الإدارية

Distribution of Mu'tamirs (From inside) according to Month and Administrative Area

					Non				Ea	,	Al-Madin	Makkah			Admi	
Total	Al-Jouf	Al-Baha	Najran	Jazan	Northern Borders	Hail	Tabouk	Aseer	Eastern Region	Al-Qaseem	Al-Madinah Al-Monawarah	Makkah Al-Mokarramah	Al-Riyadh		Administrative Area	
11545497	58121	182521	154558	314874	56695	86458	133796	588123	749128	320865	768530	6279146	1852681	Total		الملة
157842	544	2243	9889	2928	1527	1654	929	13256	12493	4712	9693	65158	32815	Dhu al- hijjah	نو التبة	
365150	2696	3798	5532	12609	3268	1325	2697	23593	34659	42203	19868	127246	85656	Dhu al- qadah	ذو القعدة	
721100	4268	5123	26692	48064	5574	15897	9529	33109	123569	42890	42963	166047	197374	Shawwal	شوال	
6820584	27677	127349	45243	159806	26901	36694	80804	360140	235515	127107	503308	4232482	857559	Ramadan	رمضان	
661006	4397	7844	7468	19704	5563	9697	9022	32464	61872	19994	35846	298667	148469	Shaban	شعبان	
781973	7359	10082	22967	16774	2253	5801	8458	24330	129067	18033	43875	376974	116000	Rajab	£	a
292843	1199	3097	3324	9053	1807	1124	3759	16000	26155	12994	5511	124362	84457	Jumada (II)	جمادى الثانية	النشهر
364753	2248	2828	5207	12595	2850	3466	5687	23315	25077	9550	18418	183913	69599	Jumada (II) Jumada (I)	جمادى الأولى جمادى الثانية	
300816	2569	2244	9370	13182	1846	1656	3175	23762	20985	15111	10219	142079	54618	Rabi (II)	ربيع ثاني	
378613	2934	3760	4565	6152	1678	2798	2766	10928	27084	7595	20800	223732	63821	Rabi (1)	رييح أول	
365865	1092	5428	11849	9117	1510	1756	4696	16736	32080	15938	22591	163466	79606	Safar	صفر	
334951	1138	8724	2452	4889	1918	4590	2274	10490	20571	4738	35438	175021	62707	Moharram	محرم	
البملة	البوف	الباحة	نجران	جازان	الحدود الشمالية	Jħ	. تۇ	ग्राणी	المنطقة الشرقية	القصيم	المحينة المنورة	مكة المكرمة	الرباض		المنطقة الددارية	

Source: Umrah Survey 2018 _ General Authority for Statistics

الهيئة العامة للإحصاء General Authority for Statistics

المصدر: مسح العمرة ١٨. ٢ _ الهيئة العامة للإحصاء

بدول (۳)



Source: Umrah Survey 2018 _General Authority for Statistics

الهيئة العامة للإحصاء General Authority for Statistics



جدول (۲۰۱)

Table (1-3)

Distribution of Males Mu'tamirs (From inside) according to Month and Administrative Area

توزيع المعتمـرين (من الداخل) الذكور حسب الشهر والمنطقة الإدارية

7 234677		256797	209379	257513	204912	533932	440184	4372692	458528	241052	108527	7542255	Total
.8 1092	8	1428	1773	1772	872	5356	2935	19592	3332	2257	544	41861	Al-Jouf
44 3689	44	2044	1545	1677	1975	6792	6366	81276	3332	2557	2008	117961	Al-Baha
3554 6273	54	ы	5070	3654	2762	13604	5781	28944	15161	3122	6094	95891	Najran
5086 6180	86	50	6628	8268	6298	11058	13540	104740	28521	6353	2510	202466	Jazan
1144 1020	144	<u>.</u>	1275	1820	1301	1693	3829	18650	3273	1361	1086	37507	Northern Borders
1952 1183	952	_	1503	2250	1124	5139	8714	26790	10322	1004	1464	64162	Hail
1850 2608	1850	_	1605	3494	2507	4590	5997	54635	5713	2227	929	88124	Tabouk
7394 10318	7394		13979	15105	9918	17586	18600	224553	20310	13628	7504	366040	Aseer
14441 21762	4441	_	16481	18616	17767	77973	40686	162956	79896	24834	7634	498807	Eastern Region
3954 8954	3954		12473	5020	8472	12997	12840	83209	23543	20547	3989	197940	Al-Qaseem
16945 14350	6945	=	5385	12837	5065	31162	19681	327401	26099	14996	6131	500898	Al-Madinah Al-Monawarah
157551 110028	7551	5	104368	133993	89632	264435	199800	2671489	120974	94206	46818	4115612	Makkah Al-Mokarramah
39455 47219	9455	ω	37295	49006	57220	81548	101417	568457	118051	53961	21816	1214986	Al-Riyadh
Rabi (1) Safar	Ë	Rab	Rabi (II)	Jumada (II) Jumada (I)	Jumada (II)	Rajab	Shaban	Ramadan	Shawwal	Dhu al- qadah	Dhu al- hijjah	Total	
صفر ربيع أول	آي	<u>G</u>	ربيع ثـاني	ربيع ثاني جمادى الأولى جمادى الثانية	جمادى الثانية	Ē	شعبان	رمضان	شوال	نو القعدة	نوالتبة		Administrative Area
					النُشهر	Ф						الجملة	

المصدر: مسح العمرة ١٨ . ٢ _ الهيئة العامة للإحصاء





Table (2-3)

توزيع المعتمرين (من الدائل) الإناث دسب الشهر والمنطقة الإدارية

Distribution of Females Mu'tamirs (From inside) according to Month and Administrative Area

					Nor				Ea		Al-Madir	Makkal			Admi	
Total	Al-Jouf	Al-Baha	Najran	Jazan	Northern Borders	Hail	Tabouk	Aseer	Eastern Region	Al-Qaseem	Al-Madinah Al-Monawarah	Makkah Al-Mokarramah	Al-Riyadh		Administrative Area	
4003242	16260	64560	58668	112408	19188	22296	45672	222084	250321	122925	267632	2163534	637694	Total		الجملة
49315	0	234	3795	417	442	190	0	5752	4860	723	3562	18340	11000	Dhu al- hijjah	نو النبة	
124098	439	1242	2411	6257	1907	321	471	9965	9825	21656	4872	33040	31694	Dhu al- qadah	ذو <u>القع</u> دة	
262572	936	1791	11531	19543	2301	5576	3816	12799	43673	19348	16864	45072	79323	Shawwal	شوال	
2447892	8085	46073	16299	55066	8251	9904	26168	135588	72559	43898	175907	1560993	289102	Ramadan	رمضان	
220822	1463	1479	1687	6163	1734	982	3025	13865	21187	7154	16166	98867	47053	Shaban	شعبان	
248041	2003	3290	9363	5716	560	662	3869	6744	51093	5037	12713	112539	34452	Rajab	<u>E</u>	₽
87932	328	1122	562	2756	506	0	1253	6082	8388	4521	446	34731	27238	Jumada (II) Jumada (I)	مادى الثانية	الأشهر
107240	476	1151	1553	4327	1030	1216	2192	8210	6461	4531	5581	49920	20593	Jumada (1)	ربيع ثاني جمادى الأولى جمادى الثانية	
91437	796	699	4301	6554	571	153	1571	9783	4504	2637	4834	37711	17323	Rabi (II)	ربيع ثاني	
121816	1506	1716	1011	1066	534	846	916	3534	12643	3641	3854	66181	24366	Rabi(I)	ربيعأول	
131189	0	1739	5576	2937	490	573	2088	6418	10318	6984	8240	53438	32387	Safar	ja D	
110888	229	4023	579	1606	863	1872	304	3346	4810	2796	14593	52703	23165	Moharram	محزم	
الجملة	الجوف	البادة	نجران	جازان	الححود الشـمالية	حائل	تبوك	गणाँ	المنطقة الشرقية	القصيم	المدينة المنورة	مكة المؤمة	الرياض		المنطقة الإدارية	

Source: Umrah Survey 2018_General Authority for Statistics

الهيئة العامة للإحصاء General Authority for Statistics

المصدر: مسح العمرة ١٨ . ٢ _ الهيئة العامة للإحصاء





Table (4)

توزيع المعتمرين (من الداخل) السعوديون عسب الشهر والمنطقة الإدارية

Distribution of Saudi Mu'tamirs (From inside) according to Month and Administrative Area

2244 2916 365 109 1862 2668 0 487 270348 323170 119858 144240 129342 130192 169688 139611	2916 365 109 1862 2668 323170 119858 144240 129342 130192	2916 365 109 1862 323170 119858 144240 129342	2916 365 109 323170 119858 144240	2916 365 323170 119858	2916 323170		2244 70348		19926 3195311	1742 429619	1096	382 65338	33797 5330091	Al-Jouf Total
الباحة	7161	3287	1589	1743	1903	2516	5500	3943	91471	4513	3036	581	127243	Al-Baha
نجران	1619	10608	2874	5634	3775	2122	20578	4123	28792	22842	4717	7716	115400	Najran
جازان	3661	5527	3853	11442	9674	5899	14597	13803	129529	42657	11756	1605	254004	Jazan
الددود الشمالية	1216	1095	1355	686	1662	1522	1413	3098	17120	3504	2500	499	35670	Northern Borders
مائل	1899	1298	1873	1072	2915	691	1611	4208	20182	11503	769	1094	49114	Hail
ببوك	889	4262	1696	2564	4773	2826	7451	4806	60966	5418	2038	511	98201	Tabouk
ज्ञाणी	5719	12406	4284	17955	13786	9634	16392	22541	259925	20379	17593	8523	409137	Aseer
المنطقـة الشـرقية	10251	17124	18897	11786	10434	13658	84846	32077	128406	79980	17954	6460	431873	Eastern Region
القصيم	4487	7300	4474	6679	8176	8214	9967	12096	68794	38228	41247	1526	211188	Al-Qaseem
المدينة المنورة	16207	9161	5769	5415	4759	2944	22640	6101	234205	20393	6112	5181	338888	Al-Madinah Al-Monawarah
مكة المؤمة	54465	46211	56004	39377	48494	32 504	82455	101200	1693667	51706	42160	21721	2269963	Makkah Al-Mokarramah
الرباض	31552	51408	24857	23127	33780	36963	52804	60106	442328	126753	62395	9540	955612	Al-Riyadh
	Moharram	Safar	Rabi(I)	Rabi(II)	Jumada (II) Jumada (I)	Jumada (II)	Rajab	Shaban	Ramadan	Shawwal	Dhu al- qadah	Dhu al- hijjah	Total	
المنطقة الإدارية	محرم	صفر	ربيعأول	ربيعثاني	جمادى الأولى جمادى الثانية	بملاى الثانية	Ė	شعبان	رمضان	شوال	ذو القعــدة	نو الحبة		Administrative Area
						الأشهر	ж						الجملة	

Source: Umrah Survey 2018 General Authority for Statistics

الهيئة العامة للإحصاء General Authority for Statistics

المصدر: مسح العمرة ٢٠١٨ _ الهيئة العامة للإحصاء





Table (1-4)

توزيع المعتمرين (من الداخل) السعوديون الذكور حسب الشهر والمنطقة الإدارية

Distribution of Saudi Males Mu'tamirs (From inside) according to Month and Administrative Area

Total	Al-Jou f	Al-Baha	Najran	Jazan	Northern Borders	Hail	Tabouk	Aseer	Eastern Region	Al-Qaseem	Al-Madinah Al-Monawarah	Makkah Al-Mokarramah	Al-Riyadh		Administrative Area	
2997691	20337	68701	66581	155480	20007	30086	60548	224422	254468	110707	195442	1252482	538429	Total		الجملة
37398	382	347	4566	1366	384	904	511	3512	3217	1216	2262	13129	5605	Dhu al- hijjah	نو التبة	
118839	657	1794	2466	5499	964	448	1567	9297	10728	19591	4603	27423	33801	Dhu al- qadah	ذو القعدة	
235174	1087	2722	12618	24402	1615	5928	3299	11011	44756	18881	10230	30419	68206	Shawwal Ramadan	شوال	
1790124	12706	48632	16881	81320	10148	12383	40097	144560	79243	39105	137971	910886	256195	Ramadan	رمضان	
151296	833	2464	2993	9092	2008	3554	2535	10424	17983	5799	2898	57103	33608	Shaban	شعبان	
187769	1712	3189	11790	9341	853	949	3582	9648	49118	6309	13675	48628	28974	Rajab	£	ĕ
69758	365	1394	1560	3461	1016	691	1573	4803	7438	3693	2499	21629	19636	Jumada (II) Jumada (I)	بمادى الثانية	النشهر
86587	109	898	2222	6029	804	1699	2581	8277	7024	3645	3005	31326	18969	Jumada (1)	ربيع ثاني جمدى الأولى جمادى الثانية	
77603	1066	1044	2906	5702	312	918	1263	10358	8243	5092	2989	23744	13965	Rabi(II)	ربيع ثاني	
72967	1162	731	1862	3361	820	1027	780	2683	9840	2518	3733	28536	15914	Rabi(I)	ريحأول	
91605	0	1954	5518	3660	605	725	2174	6888	10477	3168	3610	27284	25540	Safar	صفر	
78569	257	3532	1199	2245	478	862	586	2961	6401	1691	7968	32375	18015	Moharram	مدرم	
البملة	البوف	الباحة	نجران	جازان	الحدود الشمالية	دائل	ببوك	गणी	المنطقة الشرقية	القصيم	المجينة المنورة	مكة المكرمة	الرياض		المنطقة الإدارية	

Source: Umrah Survey 2018 _ General Authority for Statistics

الهيئة العامة للإحصاء General Authority for Statistics

المصدر: مسح العمـرة ١٨٠٦ _ الهيئة العامـة للإحصاء





Table (24)

توزيع المعتمرين (من الداخل) السعوديون الإناث هسب الشهر والمنطقة الإدارية

Distribution of Saudi Females Mu'tamirs (From inside) according to Month and Administrative Area

الجملة	61042	78083	57225	51739	57652	50100	135400	119052	1405187	194445	94534	27940	2332399	Total
الجوف	229	0	1506	796	0	0	1203	1411	7220	656	439	0	13460	Al-Jouf
الباحة	3629	1332	858	699	1005	1122	2311	1479	42839	1791	1242	234	58542	Al-Baha
نجران	420	5090	1011	2728	1553	562	8788	1129	11912	10225	2251	3150	48820	Najran
جازان	1415	1867	492	5739	3645	2438	5255	4712	48210	18255	6257	239	98524	Jazan
الحدود الشمالية	738	490	534	374	858	506	560	1090	6973	1889	1536	115	15663	Northern Borders
حائل	1037	573	846	153	1216	0	662	654	7799	5576	321	190	19028	Hail
نبوك	304	2088	916	1302	2192	1253	3869	2271	20869	2119	471	0	37653	Tabouk
गणाँ	2758	5517	1601	7597	5509	4831	6744	12117	115365	9367	8296	5011	184715	Aseer
المنطقة الشرقية	3850	6647	9056	3544	3410	6219	35729	14094	49163	35224	7226	3243	177405	Eastern Region
القصيم	2796	4132	1956	1587	4531	4521	3658	6297	29689	19348	21656	310	100481	Al-Qaseem
المدينة المنورة	8239	5551	2036	2426	1754	446	8965	3203	96234	10163	1509	2919	143445	Al-Madinah Al-Monawarah
مكة المؤمة	22090	18927	27468	15632	17168	10875	33826	44097	782781	21286	14737	8593	1017481	Makkah Al-Mokarramah
الرباض	13537	25868	8943	9161	14810	17327	23829	26498	186133	58548	28593	3935	417183	Al-Riyadh
	Moharram	Safar	Rabi (1)	Rabi (II)	Jumada (1)	Jumada (II) Jumada (I)	Rajab	Shaban	Ramadan	Shawwal	Dhu al- qadah	Dhu al- hijjah	Total	
المنطقة البدارية	محرم	صفر	رييح أول	ربيع ثـاني	ربيع ثاني جمادى الأولى جمادى الثانية	جمــادى الثانيــة	£	شعبان	رمضان	شوال	نو القعـدة	نو النبة		Administrative Area
						النشهر	₽						الجملة	

Source: Umrah Survey 2018 _ General Authority for Statistics

الهيئة العامة للإحصاء General Authority for Statistics

المصدر: مسح العمرة ١٨ . ٢ _ الهيئة العامة للإحصاء





توزيع المعتمرين (من الداخل) غير السعوديون حسب الشهر والمنطقة الإدارية

Distribution of Non-Saudis Mu'tamirs (From inside) according to Month and Administrative Area

Total	Al-Jouf	Al-Baha	Najran	Jazan	Northern Borders	Hail	Tabouk	Aseer	Eastern Region	Al-Qaseem	Al-Madinah Al-Monawarah	Makkah Al-Mokarramah	Al-Riyadh		Administrative Area	
6215406	24324	55278	39158	60870	21025	37343	35596	178987	317256	109677	429642	4009183	897068	Total		البملة
92503	162	1661	2173	1322	1029	560	418	4733	6034	3186	4512	43437	23276	Dhu al- hijjah	نو ا لد ِة	
151777	1600	763	815	853	768	556	659	6000	16705	956	13756	85086	23261	Dhu al- qadah	نو القعدة	
291481	2526	610	3850	5407	2070	4394	4111	12730	43590	4662	22570	114341	70621	Shawwal	شوال	
3625273	7750	35878	16451	30277	9781	16512	19837	100216	107109	58313	269103	2538815	415231	Ramadan	رمضان	
390659	2153	3901	3345	5900	2464	5489	4215	9923	29795	7898	29745	197466	88363	Shaban	شعبان	
458803	4443	4582	2389	2178	839	4190	1007	7938	44220	8066	21235	294519	63196	Rajab	<u>:E</u>	æ
172985	834	581	1202	3154	286	433	934	6365	12497	4780	2566	91858	47494	Jumada (II)	بمادى الثانية	النشهر
220514	2139	925	1432	2921	1188	551	914	9529	14643	1374	13659	135419	35819	Jumada (II) Jumada (I)	ربيع ثاني جمادى الثولى جمادى الثانية	
171474	707	501	3736	1740	1160	584	611	5807	9199	8431	4804	102702	31491	Rabi (II)	ربيعثنى	
248421	266	2171	1692	2299	323	924	1070	6644	8187	3121	15031	167728	38964	Rabi(I)	ريح أول	
196177	1092	2142	1241	3590	415	458	434	4331	14956	8638	13429	117255	28197	Safar	صفر	
195340	652	1563	834	1229	702	2691	1385	4771	10321	251	19232	120556	31155	Moharram	محرم	
البملة	البوف	الباحة	نجران	جازان	الحدود الشمالية	طائل	. تۇ	אוייול	المنطقة الشرقية	القصيم	المدينة المنورة	مكة المكرمة	الرباض		المنطقة الإدارية	

Source: Umrah Survey 2018 _ General Authority for Statistics

الهيئة العامة للإحصاء General Authority for Statistics

المصدم: مسح العمرة ١٨ . ٢ _ الهيئة العامة للإحصاء





Table (1-5)

توزيع المعتمرين (من الداخل) غير السعوديون الذكور حسب الشهر والمنطقة الإدارية

Distribution of Non-Saudi Males Mu'tamirs (From inside) according to Month and Administrative Area

					_						Al-Ma	Mak			Ac	
Total	Al-Jouf	Al-Baha	Najran	Jazan	Northern Borders	Hail	Tabouk	Aseer	Eastern Region	Al-Qaseem	Al-Madinah Al-Monawarah	Makkah Al-Mokarramah	Al-Riyadh		Administrative Area	
4544563	21524	49260	29310	46986	17500	34076	27576	141617	244339	87233	305455	2863130	676557	Total		الملة
71128	162	1661	1528	1145	702	560	418	3992	4417	2772	3869	33690	16211	Dhu al- hijjah	ذو التبة	
122213	1600	763	656	853	397	556	659	4331	14106	956	10393	66783	20160	Dhu al- qadah	ذو القعدة	
223354	2246	610	2543	4119	1658	4394	2414	9299	35141	4662	15869	90555	49845	Shawwal	شوال	
2582568	6886	32644	12064	23421	8503	14407	14538	79993	83713	44104	189430	1760603	312262	Ramadan	رمضان	
288888	2102	3901	2787	4449	1820	5161	3461	8176	22702	7041	16783	142696	67808	Shaban	شعبان	
346163	3643	3602	1814	1717	839	4190	1007	7938	28856	6688	17487	215807	52574	Rajab	<u>:E</u>	ق
135153	506	581	1202	2836	286	433	934	5115	10328	4780	2566	68003	37584	Jumada (II) Jumada (I)	ربيع ثاني جملى الثولى جمادى الثانية	النشهر
170925	1663	779	1432	2239	1016	551	914	6829	11593	1374	9832	102668	30037	Jumada (I)	جمادى اللواس	
131776	707	501	2163	925	963	584	342	3621	8239	7381	2396	80624	23330	Rabi(II)	ربيع ثناني	
183829	266	1313	1692	1724	323	924	1070	4711	4600	1436	13213	129015	23541	Rabi(I)	ريع أول	
143072	1092	1735	754	2520	415	458	434	3430	11285	5786	10740	82744	21679	Safar	منفر	
145494	652	1170	674	1038	577	1855	1385	4183	9360	251	12878	89943	21527	Moharram	مدرم	
الملة	الجوف	الباحة	نجران	جازان	الحدود الشمالية	ئال	. نېوك	गण्त	المنطقة الشرقية	القصيم	المدينة المنورة	مكة المكرمة	الرباض		المنطقة الإدارية	

Source:Umrah Survey 2018_General Authority for Statistics

الهيئة العامة للإحصاء General Authority for Statistics

المصدر: مسح العمرة ١٨ . ٢ _ الهيئة العامة للإحصاء

33





توزيع المعتمرين (من الداخل) غير السعوديون الإناث عسب الشهر والمنطقة الإدارية

Distribution of Non-Saudi Females Mu'tamirs (From inside) according to Month and Administrative Area

					No				m		Al-Mad	Makka			Adm	
Total	Al-Jouf	Al-Baha	Najran	Jazan	Northern Borders	Hail	Tabouk	Aseer	Eastern Region	Al-Qaseem	Al-Madinah Al-Monawarah	Makkah Al-Mokarramah	Al-Riyadh		Administrative Area	
1670843	2800	6018	9848	13884	3525	3268	8020	37369	72916	22444	124187	1146053	220511	Total		البملة
21375	0	0	645	178	327	0	0	741	1617	414	643	9748	7064	Dhu al- hijjah	ذو التبة	
29564	0	0	159	0	370	0	0	1669	2599	0	3363	18303	3101	Dhu al- qadah	ذو القعدة	
68127	280	0	1306	1288	412	0	1697	3432	8449	0	6701	23786	20775	Shawwal	شوال	
1042706	865	3234	4387	6856	1279	2104	5299	20223	23396	14209	79673	778212	102969	Ramadan	رمضان	
101771	52	0	558	1451	644	328	754	1748	7093	857	12963	54770	20555	Shaban	شعبان	
112640	800	980	575	461	0	0	0	0	15364	1378	3748	78712	10623	Rajab	£	ĕ
37832	328	0	0	318	0	0	0	1251	2169	0	0	23855	9911	Jumada (II) Jumada (I)	بمادى الثانية	النشهر
49588	476	146	0	682	172	0	0	2700	3051	0	3827	32752	5783	Jumada (1)	جملاى الأولى جملاى الثانية	
39698	0	0	1572	815	197	0	269	2186	960	1050	2408	22078	8161	Rabi (II)	ربيع ثـاني	
64 592	0	858	0	574	0	0	0	1933	3587	1685	1818	38713	15422	Rabi(I)	ريبح أول	
53106	0	407	486	1070	0	0	0	901	3671	2851	2690	34511	6519	Safar	صفر	
49846	0	393	159	190	124	835	0	587	960	0	6354	30613	9628	Moharram	محرم	
البملة	البوف	الباحة	نبران	جازان	الحدود الشمالية	دائل	نبوك	गणाँ	المنطقة الشرقية	القصيم	المدينة المنورة	مئة المئرمة	الرياض	:	المنطقة الإدارية	

Source: Umrah Survey 2018 _ General Authority for Statistics

الهيئة العامة للإحصاء General Authority for Statistics

المصدر: مسح العمرة ١٨.٦٨ ـ الهيئة العامـة للإحصاء





Table (6)

توزيع المعتمرين (من الداخل) حسب مدة الإ قامة والشهر

Distribution of Mu'tamirs (From inside) according to Duration of Residency and Month

الجم الة	7800838	1570777	1208752	324912	640218	11545497	Total
ذو القعــدة	180103	16627	15111	24211	25593	365150	Dhu al-qadah
شوال	282506	125784	149142	45818	117850	721100	Shawwal
رمضان	5155291	777617	523780	111769	252128	6820584	Ramadan
شعبان	359825	126550	108941	22736	42954	661006	Shaban
ريب	468100	124460	118749	33107	37556	781973	Rajab
جمادى الثانية	160895	59508	44430	12022	15987	292843	Jumada (II)
جمادی الأولـس	232676	57138	44081	14312	16547	364753	Jumada (I)
رىيع ثـانى	170633	42995	46436	15712	25039	300816	Rabi (II)
ربيع أول	263144	50958	35666	11055	17790	378613	Rabi (1)
صفر	201470	63198	47815	16290	37092	365865	Safar
محرم	233798	55514	30580	9765	5294	334951	Moharram
السهر	يوم وادد one day	يومان two days	ثلاثة ايام Three days	اربعة ايام four days	خمسة ايام فاكثر Five days and more	جملة Total	Wonth
			مده الإمامة بالايام حلال عام ٢١٦١هـ	حلال عام ۱۱۱۹هـ	4 .		

Source: Umrah Survey 2018 _General Authority for Statistics

الهيئة العامة للإحصاء General Authority for Statistics

المصدر: مسح العمرة ١٨ . ٢ _ الهيئة العامة للإحصاء





Table (6-1)

توزيع المعتمرين (من الداخل) الذكور حسب مدة الإقامة والشهر

Distribution of Males Mu'tamirs (From inside) according Duration of Residency and Month

Total	Dhu al-hijjah	Dhu al-qadah	Shawwal	Ramadan	Shaban	Rajab	Jumada (II)	Jumada (1)	Rabi (II)	Rabi (1)	Safar	Moharram		Month	
7542255	108527	241052	458528	4372692	440184	533932	204912	257513	209379	256797	234677	224063	Total	جمة	
348565	15019	24248	61921	142012	22576	19465	7917	9632	15412	8251	18189	3925	Five days and more	خمسة أيام فأكثر	
187330	5389	12709	25053	68285	12937	18111	7670	9553	8131	5623	7545	6324	four days	أربعة أيام	م خلال عام ۱۶۳۹ ه
776940	11347	25898	94469	335342	75858	71973	28398	30876	31143	23439	30695	17502	Three days	ثلاثة أيام	مدة الإقامة بالأيام ذلال عام ١٤٣٩ هـ
1073352	12324	46933	80693	524188	87343	94343	44905	40646	32644	32427	41455	35451	two days	يومان	
5156068	64447	131265	196391	3302865	241471	330041	116022	166807	122049	187057	136793	160861	one day	يوم واد	
الجمالة	ذو الحجة	ذو القعـدة	شوال	رمضان	شعبان	Ę.	جمادى الثانية	جمادى الأولس	ربيع ثـانـي	ربيع أول	صفر	محرم			

Source: Umrah Survey 2018 _General Authority for Statistics

الهيئة العامة للإحصاء General Authority for Statistics





Table (6-2)

توزيع المعتمـرين (من الـداخل) الإناث حسب مدة الإقامة والشهر

Distribution of Females Mu'tamirs (From inside) according to Duration of Residency and Month

الجمالة	2644770	497426	431811	137582	291654	4003242	Total
نو الحجة	27949	4303	3764	2725	10574	49315	Dhu al-hijjah
ذو القعــدة	48838	23495	18122	11502	22141	124098	Dhu al-qadah
شوال	86114	45091	54673	20764	55929	262572	Shawwal
ومضان	1852426	253429	188437	43484	110116	2447892	Ramadan
شعبان	118354	39207	33083	9800	20379	220822	Shaban
Ė	138060	30118	46777	14996	18091	248041	Rajab
جمادى الثانية	44874	14603	16032	4353	8070	87932	Jumada (II)
جمادى الأولى	65869	16492	13206	4759	6915	107240	Jumada (1)
ربيع ثـاني	48583	10351	15294	7581	9628	91437	Rabi (II)
ربيع أول	76087	18531	12227	5432	9539	121816	Rabi (1)
<u>ज्</u> न्	64678	21743	17119	8745	18903	131189	Safar
محرم	72937	20062	13078	3441	1368	110888	Moharram
	one day	two days	Three days	four days	Five days and more	Total	
الشهر	يوم واحد	يومان	ثلاثة أيام	أربعة أيام	خمسة أيام فأكثر	جملة	Month
			مدة الإقامة بالأيام خلال عام ٢٣٩ ا هـ	خلال عام ۲۹۹ ا ه			

Source: Umrah Survey 2018 _General Authority for Statistics

الهيئة العامة للإحصاء General Authority for Statistics

المصدر: مسح العمرة ٢٠١٨ ـ الهيئة العامة للإحصاء





Table (7)

توزيع المعتمـرين (من الـداخل) السعوديون دسب مـدة الإقامـة والشـهر

Distribution of Saudis Mu'tamirs (From inside) according to Duration of Residency and Month

ادماة	3082248	888587	637533	212557	509166	5330091	Total
ذو الحجة	30241	5211	4473	4120	21294	65338	Dhu al-hijjah
ذو القعــدة	73762	50091	32121	17734	39665	213373	Dhu al-qadah
شوال	128703	75794	88868	29686	106569	429619	Shawwal
رمضان	2206770	445321	269486	74367	199368	3195311	Ramadan
شعبان	121619	64863	42622	11328	29915	270348	Shaban
Ē	125927	69648	71688	23012	32895	323170	Rajab
جمادى الثانية	50763	28635	27405	6944	6111	119858	Jumada (II)
جمادى الأولى	73712	29986	19943	8526	12073	144240	Jumada (1)
ربيع ثـاني	56846	18814	25437	10626	17620	129342	Rabi (II)
رييـع أول	68194	30127	14094	5844	11933	130192	Rabi (1)
<u>ज्ज</u> ्बं	65342	36601	26691	12856	28197	169688	Safar
محرم	80370	33496	14707	7514	3525	139611	Moharram
	one day	two days	Three days	four days	Five days and more	Total	
الشهر	يوم واحد	يومان	ثلاثة أيام	أربعة أيام	خمسة أيام فأكثر	جملة	Month
			مدة الإقامة بالأيام	مدة الإقامة بالأيام خلال عام ٤٣٩ ا هـ			

Source: Umrah Survey 2018 _ General Authority for Statistics

الهيئة العامة للإحصاء General Authority for Statistics

المصدر: مسح العمرة ٢٠١٨ ـ الهيئة العامة للإحصاء





Table (7-1)

توزيع المعتمرين (من الداخل) السعوديون الذكور حسب مدة الإقامة والشهر

Distribution of Saudis Males Mu'tamirs (From inside) according to Duration of Residency and Month

Month	جملة Total 78569	خمسةأيام فأكثر Five days and more	مدة الإقامة بالتيام خلال عام ١٤٣٩ هـ اهـ الاتحة أيام ثلاثة أيام four days Three days	ة البقامة بالتيام د ثلاثة أيام Three days	مدة الإقلا ظللتة days	مدة البقة يومــان ثائثة days two days
Safar	91605	12392	6022	14264		20482
Rabi (1)	72967	5519	3851	9420		16764
Rabi (II)	77603	10611	5556	15754		11974
Jumada (1)	86587	6114	5022	12803	~	17504
Jumada (II)	69758	3138	2591	13863	ω	3 16975
Rajab	187769	14919	11045	38931	31	31 46729
Shaban	151296	13124	5084	24803	ä	03 39326
Ramadan	1790124	109752	40770	150702	702	702 262500
Shawwal	235174	53704	14735	51323	23	23 41253
Dhu al-qadah	118839	19206	7640	15165	Ğ	5 29814
Dhu al-hijjah	37398	11542	1833	2869	9	9 3362
Total	2997691	262176	108847	356454	54	54 524213

Source: Umrah Survey 2018 _General Authority for Statistics

الهيئة العامة للإحصاء General Authority for Statistics

المصدر: مسح العمرة ١٨.١٨_ الهيئة العامة للإحصاء





Table (7-2)

توزيع المعتمـربن (من الداخل) السعوديين الإنـاث حسب مدة الإقامـة والشـهر

Distribution of Saudis Females Mu'tamirs (From inside) according to Duration of Residency and Month

			اكلاملاكام	مدة الإمامة بالايام طلال عام ٢٦٤١ هـ			
Month	جمة	خمسة أيام فأثر	أربعة أيام	ثلاثة أيام	يومان	يوم واد	الشهر
	Total	Five days and more	four days	Three days	two days	one day	
Moharram	61042	1368	2814	8151	15967	32742	محرم
Safar	78083	15805	6834	12427	16119	26898	صفر
Rabi (I)	57225	6415	1993	4673	13363	30781	ربيع أول
Rabi (II)	51739	7009	5070	9683	6840	23137	رىيع ئــانىي
Jumada (I)	57652	5959	3505	7140	12482	28566	جمادى الثولس
Jumada (II)	50100	2973	4353	13542	11661	17572	جمادي الثانية
Rajab	135400	17976	11968	32757	22919	49781	رئن
Shaban	119052	16792	6245	17818	25537	52660	شعبان
Ramadan	1405187	89615	33598	118784	182821	980369	رمضان
Shawwal	194445	52865	14951	37545	34541	54544	شوال
Dhu al-qadah	94534	20460	10094	16956	20277	26747	ذو القعـدة
Dhu al-hijjah	27940	9752	2287	1604	1848	12449	نو الحبة
Total	2332399	246989	103710	281079	364374	1336247	الجمــــــلة

Source: Umrah Survey 2018 _ General Authority for Statistics

الهيئة العامة للإحصاء General Authority for Statistics





Table (8)

توزيع المعتمربن (من الداخل) الغير سعوديين حسب مدة الإقامة والشهر

Distribution of Non-Saudis Mu'tamirs (From inside) according to Duration of Residency and Month

	Dhu al-hijjah	Dhu al-qadah	Shawwal	Ramadan	Shaban	Rajab	Jumada (II)	Jumada (1)	Rabi (II)	Rabi (1)	Safar	Moharram		Month	
	hijjah	qadah	wal	dan	an	ช้	a (III)	a (T)	Ξ	Ξ	¥.	ram		.	
6215406	92503	151777	291481	3625273	390659	458803	172985	220514	171474	248421	196177	195340	Total	جملة	
121052	4299	6723	11281	52760	13039	4661	9876	4474	7420	5857	8894	1769	Five days and more	خمسةأيام فأكثر	
112355	3995	6477	16132	37402	11408	10095	5078	5785	5087	5211	3434	2251	four days	أربعة أينام	مدة الإقامة بالثيام خلال عام ٤٣٩ اهـ
	10638	11899	60274	254294	66319	47062	17025	24138	21000	21572	21124	15874	Three days	ثلاثة أيام	مدة الإقامة بالثيام
600	11416	20336	49991	332296	61686	54812	30873	27153	24181	20831	26597	22018	two days	يومان	
4718589	62155	106341	153803	2948521	238206	342173	110132	158963	113787	194950	136128	153428	one day	يومواحد	
ادم اة	ذو الحجة	ذو القعــدة	شوال	ومضان	شعبان	Έ	جمادى الثانية	جمادى الأولى	ربيع ثـانى	ربيع أول	صفر	محرم		الشهر	

Source: Umrah Survey 2018 _General Authority for Statistics

الهيئة العامة للإحصاء General Authority for Statistics

المصىدر: مسح العمرة ٢٠١٨_ الهيئة العامة للإحصاء





Table (8-1)

توزيع المعتمرين (من الداخل) الغير سعوديين الذكور حسب مدة الإقامة والشهر

Distribution of Non-Saudis Males Mu'tamirs (From inside according to Duration of Residency and Month

Month	جملة Total	خمس ا more	فلال عام ۱۶۳۹ه أربعة أيام four days	مدة الإقامة بالليام خلال عام ١٤٣٩هـ ثلاثة أيام four days Three days		e l	يومـان two days
Moharram	145494	1769	1624	10946	1	17922	7922 113233
Safar	143072	5796	1523	16431		20973	20973 98348
Rabi (1)	183829	2733	1772	14019		15662	149644
Rabi (II)	131776	4801	2575	15388		20670	20670 88341
Jumada (I)	170925	3518	4531	18073		23142	23142 121661
Jumada (II)	135153	4779	5078	14535		27930	27930 82830
Rajab	346163	4546	7067	33042		47614	47614 253895
Shaban	288888	9452	7853	51055		48016	48016 172512
Ramadan	2582568	32260	27516	184640		261688	261688 2076464
Shawwal	223354	8216	10318	43146		39440	39440 122233
Dhu al-qadah	122213	5042	5069	10733		17119	17119 84250
Dhu al-hijjah	71128	3476	3557	8478		8962	8962 46655
Total	4544563	86388	78483	420486		549139	549139 3410067

Source: Umrah Survey 2018 _General Authority for Statistics

الهيئة العامة للإحصاء General Authority for Statistics





Table (8-2)

جول (٨-١)

توزيع المعتمرين (من الداخل) الغير سعوديين الإناث حسب مدة الإقامة والشهر

Distribution of Non-Saudis Females Mu'tamirs (From inside) according to Duration of Residency and Month

Total	Dhu al-hijjah	Dhu al-qadah	Shawwal	Ramadan	Shaban	Rajab	Jumada (II)	Jumada (1)	Rabi (II)	Rabi (1)	Safar	Moharram		Month	
1670843	21375	29564	68127	1042706	101771	112640	37832	49588	39698	64592	53106	49846	Total	جمة	
44664	822	1681	3064	20501	3587	116	5097	956	2619	3124	3098	0	Five days and more	خمسة أيام فأكثر	
33872	438	1408	5814	9886	3555	3028	0	1254	2511	3439	1911	627	four days	أربعة أيام	مخلال عام ۱۶۳۹ ه
150733	2160	1166	17128	69654	15264	14020	2490	6065	5611	7553	4692	4928	Three days	ثلاثة أيام	مدة الإقامة بالأيام خلال عام ١٤٣٩ هـ
133052	2454	3217	10550	70608	13670	7198	2942	4011	3511	5169	5624	4096	two days	يومان	
1308523	15500	22091	31570	872057	65694	88278	27302	37302	25446	45306	37780	40195	one day	يوم واد	
الجمالة	نو الحجة	ذو القعـدة	شوال	رمضان	شعبان	Ē	جمادى الثانية	جمادى الأولى	ربيع ثـاني	رىيع أول	صفر	محرم		الشهر	

Source: Umrah Survey 2018 _ General Authority for Statistics

الهيئة العامة للإحصاء General Authority for Statistics





Table (9)

Distribution of Mu'tamirs (From inside) according to The Duration of Residency and Administrative Region توزيع المعتمـرين (من الـداخل) حسب مدة الإقامة والمنطقة الإدارية

											>					
Total	Al-Jouf	Al-Baha	Najran	Jazan	Northern Borders	Hail	Tabouk	Aseer	Eastern Region	Al-Qaseem	Al-Madinah Al-Monawarah	Makkah Al-Mokarramah	Al-Riyadh		Administrative Area	
11545497	58121	182521	154558	314874	56695	86458	133796	588123	749128	320865	768530	6279146	1852681	Total	جملة	
640218	11962	6922	59001	58374	8149	5030	5398	57408	159051	60988	2980	16399	188554	Five days and more	خمسة أيام فأكثر	
324912	6722	1758	18196	19204	5662	8168	9270	31423	82303	24654	2473	1143	113935	four days	أربعة أيام	خلال عام ۲۳۹ اه
1208752	22859	13479	34866	85485	16784	19571	21302	152511	246597	70698	15336	20805	488458	Three days	ثلاثة أيام	مدة الإقامة بالأيام خلال عام ٢٣٩ هـ
1570777	11424	33755	28007	115187	13939	37405	42478	224853	152968	93739	83461	91454	642106	two days	يومان	
7800838	5152	126607	14488	36623	12162	16283	55348	121928	108208	70785	664279	6149346	419628	one day	يوم واحد	
الجمــــلة	البـــوف	الباحــة	نيـــــران نيــــــرا	د ازان	الحدود الشمالية	حائل	. تا	يس آ (المنطقة الشرقيـة	القصيـــم	المدينة المنورة	مكة المكرمة	الرياض		المنطقة الادارية	

Source: Umrah Survey 2018 _General Authority for Statistics

الهيئة العامة للإحصاء General Authority for Statistics

المصدر: مسح العمرة ١٨ . ٢ _ الهيئة العامة للإحصاء





Table (9-1)

جنول (۱-۹)

توزيع المعتمرين (من الداخل) الذكور حسب مدة الإقامة والمنطقة الإدارية

Distribution of Males Mu'tamirs (From inside) according to The Duration of Residency and Administrative Region

Total	Al-Jouf	Al-Baha	Najran	Jazan	Northern Borders	Hail	Tabouk	Aseer	Eastern Region	Al-Qaseem	Al-Madinah Al-Monawarah	Makkah Al-Mokarramah	Al-Riyadh		Administrative Area	
7542255	41861	117961	95891	202466	37507	64162	88124	366040	498807	197940	500898	4115612	1214986	Total	جملة	
348565	7427	3178	32508	30487	4450	3453	3634	30601	87346	29170	1782	9756	104773	Five days and more	خمسة أيام فأكثر	
187330	4976	1348	10570	11503	3841	4402	3835	15900	51777	12214	1578	321	65067	four days	أربعـة أيـام	خلال عام ۲۳۹ اه
776940	16703	9896	22336	55812	11869	15312	15992	87567	166258	40262	7333	11047	316552	Three days	ثلاثة أيام	مدة الإقامة بالأيام خلال عام ٢٣٩ اهـ
1073352	7933	22003	18882	78251	10699	28000	27467	150393	112270	62940	54468	54896	445149	two days	يومان	
5156068	4822	81536	11595	26413	6648	12995	37195	81579	81157	53354	435737	4039592	283446	one day	يوموادد	
الجمالة	البــــوف	الباحـــة	<u>ان</u> نیا	جـــــازان	الحدودالشمالية	رائل	.نــــــــوك	يا ساد	المنطقة الشرقيــة	القصيـــم	المدينة المنورة	مكة المكرمة	الريـــاض		المنطقة الادارية	

Source: Umrah Survey 2018 General Authority for Statistics

الهيئة العامة للإحصاء General Authority for Statistics

المصدر: مسح العمرة ١٨ . ٢ _ الـهيئـة العامـة للإحصاء





Table (9-2)

Distribution of Females Mu'tamirs (From inside) according to The Duration of Residency and Administrative Region توزيع المعتمرين (من الداخل) الإناث حسب مدة الإقامة والمنطقة الإدارية

						A 1 1 1 1 1 1 1 1 1 1 1 1 1 1 1 1 1 1 1	
الجماة	2644770	497426	431811	137582	291654	4003242	Total
البوف	331	3491	6156	1747	4535	16260	Al-Jouf
البارخة	45071	11752	3582	410	3744	64560	Al-Baha
نڊ—ران	2893	9125	12530	7626	26493	58668	Najran
جــــازان	10211	36936	29673	7702	27887	112408	Jazan
الحدود الشمالية	5514	3240	4915	1821	3699	19188	Northern Borders
مائل	3289	9405	4260	3765	1578	22296	Hail
تبوك	18153	15011	5310	5435	1764	45672	Tabouk
Ĭ- III	40349	74460	64945	15523	26807	222084	Aseer
المنطقة الشرقية	27051	40699	80339	30527	71706	250321	Eastern Region
القصيـــم	17431	30799	30436	12440	31818	122925	Al-Qaseem
المدينة المنورة	228543	28993	8003	895	1198	267632	Al-Wadinan Al- Monawarah
مكة المكرمة	2109753	36558	9757	822	6643	2163534	Makkah Al-Mokarramah
الرياض	136182	196957	171906	48868	83781	637694	Al-Riyadh
	one day	two days	Three days	four days	Five days and more	Total	
المنطقة الددارية	يوم واحد	يومان	ثلاثة أيام	أربعة أيام	خمسة أيام فأكثر	جملة	Administrative Area
			مدة الإقامة بالأيام خلال عام ١٤٣٩ هـ	خلال عام ۱۲۳۹ه			

الهيئة العامة للإحصاء General Authority for Statistics

Source: Umrah Survey 2018 _ General Authority for Statistics

المصدر: مسح العمرة ١٨ . ٢ _ الهيئة العامة للإحصاء





Table (10)

توزيع المعتمرين (من الداخل) السعوديين حسب مدة الإ قامة والمنطقة الإدارية

Distribution of Saudis Mu'tamirs (From inside) according to tThe Duration of Residency and Administrative Region

Total	Al-Jouf	Al-Baha	Najran	Jazan	Northern Borders	Hail	Tabouk	Aseer	Eastern Region	Al-Qaseem	Al-Madinah Al-Monawarah	Makkah Al-Mokarramah	Al-Riyadh		Administrative Area	
5330091	33797	127243	115400	254004	35670	49114	98201	409137	431873	211188	338888	2269963	955612	Total	جملة	
509166	8572	5806	49167	52694	5764	4395	5013	51409	128147	54028	2850	12358	128962	Five days and more	خمسة أيام فأكثر	
212557	3741	896	13273	16294	3357	6771	8890	29133	44827	21162	2473	1143	60596	four days	أربعـة أيـام	خلال عام ۲۹۹ ه
637533	10196	8434	22975	67585	8500	10607	16252	109055	118874	43637	6569	14139	200707	Three days	ثلاثة أيام	مدة الإقامة بالأيام خلال عام ٢٣٩ اهـ
888587	9667	20124	20911	89075	7972	21257	27312	135649	82176	52159	36072	70512	315701	two days	يومان	
3082248	1621	91983	9074	28355	10077	6084	40734	83890	57848	40202	290923	2171811	249646	one day	يوموادد	
ان الجم	الجــــوف	البادـــة	نر ران ند	جــــازان	الددود الشمالية	دائل	ین	<u> </u>	المنطقة الشرقيــة	القصيـــم	المدينة المنورة	مكـة المكرمـة	الريــاض		المنطقة الددارية	

Source: Umrah Survey 2018 _ General Authority for Statistics

الهيئة العامة للإحصاء General Authority for Statistics

المصدر: مسح العمرة ١٨٠،٦_ الهيئـة العلمـة للإحصاء





Table (10-1)

جول(١٠١)

Distribution of Saudis Males Mu'tamirs (From inside) according to tThe Duration of Residency and Administrative Region توزيع المعتمرين (من الداخل) السعوديين الذكور حسب مدة الإ قامة والمنطقة الإدارية

AI-	AI-		Na	Ja	Norther	=	Tal	As	Easteri	Al-Q	Al-Madinah /	Makkah Al-	Al-R		Administ	
Al-Jouf		Al-Baha	Najran	Jazan	Northern Borders	Hail	Tabouk	Aseer	Eastern Region	Al-Qaseem	Al-Madinah Al-Monawarah	Makkah Al-Mokarramah	Al-Riyadh		Administrative Area	
	20337	68701	66581	155480	20007	30086	60548	224422	254468	110707	195442	1252482	538429	Total	جملة	
	4690	2228	26293	27306	2861	2817	3249	27398	64685	24851	1652	7717	66429	Five days and more	خمسة أيام فأكثر	
	2089	486	7541	9045	2071	3334	3455	14125	23757	9734	1578	321	31310	four days	أربعة أيام	خلال عام ۱۲۳۹ ه
	5576	4851	13249	42699	4998	7376	12150	55906	71869	21806	1986	7015	106973	Three days	ثلاثة أيام	مدة الإقامة بالأيام خلال عام ٢٤٣٩ هـ
	6361	10768	13087	57202	4839	12373	17310	78142	52623	27142	21565	38472	184329	two days	يومان	
	1621	50368	6410	19227	5238	4186	24385	48852	41534	27175	168661	1198958	149389	one day	يوم واحد	
	البــــــــــــــــــــــــــــــــــــ	البادــة	نيـــــــــان	جــــــــــــــــــــــــــــــــــــــ	الددود الشمالية	مائل	ني وك	<u> </u>	المنطقة الشرقيـــة	القصيـــم	المدينة المنورة	مكـة المكرمـة	الريــاض		المنطقة الددارية	

Source: Umrah Survey 2018 _General Authority for Statistics

الهيئة العامة للإحصاء General Authority for Statistics

المصدر: مسح العمرة ١٨ . ٢ _ الهيئة العامة للإحصاء





Table (10-2)

توزيع المعتمـرين (من الـداخل) السعوديين الإناث حسب مـدة الإقامـة والمنطقـة الإداريـة

Distribution of Saudis Females Mu'tamirs (From inside) according to tThe Duration of Residency and Administrative Region

					7						Al-Ma	Mak				
Total	Al-Jouf	Al-Baha	Najran	Jazan	Northern Borders	Hail	Tabouk	Aseer	Eastern Region	Al-Qaseem	Al-Madinah Al-Monawarah	Makkah Al-Mokarramah	Al-Riyadh		Administrative Area	
2332399	13460	58542	48820	98524	15663	19028	37653	184715	177405	100481	143445	1017481	417183	Total	جملة	
246989	3882	3578	22874	25388	2903	1578	1764	24011	63462	29177	1198	4641	62 533	Five days and more	خمسة أيام فأكثر	
103710	1652	410	5732	7248	1286	3437	5435	15008	21070	11428	895	822	29286	four days	أربعة أيام	مدةالإقامة بالأيام خلال عام ١٤٣٩ هـ
281079	4620	3582	9726	24886	3503	3231	4102	53150	47005	21831	4583	7124	93735	Three days	ثلاثة أيام	مدةالإقامة بالأيام
364374	3306	9356	7824	31873	3133	8884	10002	57508	29554	25016	14507	32040	131372	two days	يو مان	
1336247	0	41615	2665	9128	4839	1898	16350	35039	16314	13027	122262	972853	100257	one day	يوم واحد	
الجمــــلة	الجـــون	الياد ــــــــــــــــــــــــــــــــــــ	ان ن <u>د</u>	جــــازان	الحدود الشمالية	دائل	ين.	<u>}</u> #	المنطقة الشرقيـة	القصيـــم	المدينة المنورة	مكة المكرمة	الرياض		المنطقة الددارية	

Source: Umrah Survey 2018 _General Authority for Statistics

الهيئة العامة للإحصاء General Authority for Statistics





Table (11)

جول (۱۱)

توزيع المعتمرين (من الداخل) الغير سعوديين حسب مدة الإقامة والمنطقة الإدارية

Distribution of Non-Saudis Mu'tamirs (From inside) according to The Duration of Residency and Administrative Region

					•		
الجمــــلة	4718589	682190	571219	112355	131052	6215406	Total
البوف	3532	1758	12663	2981	3391	24324	Al-Jouf
البادية	34625	13631	5045	861	1116	55278	Al-Baha
ند ران	5413	7096	11891	4924	9834	39158	Najran
د ازان	8268	26112	17900	2911	5679	60870	Jazan
الدحود الشمالية	2085	5967	8283	2305	2385	21025	Northern Borders
دائل	10199	16148	8964	1396	636	37343	Hail
. نا	14614	15166	5050	380	385	35596	Tabouk
س با	38038	89203	43456	2290	5999	178987	Aseer
المنطقة الشرقيــة	50360	70792	127723	37476	30904	317256	Eastern Region
القصيــــم	30583	41580	27061	3491	6960	109677	Al-Qaseem
المدينة المنورة	373356	47389	8767	0	130	429642	Al-Madinah Al-Monawarah
مكة المكرمة	3977535	20943	6665	0	4041	4009183	Makkah Al-Mokarramah
الريــاض	169982	326404	287751	53339	59592	897068	Al-Riyadh
	one day	two days	Three days	four days	Five days and more	Total	
المنطقة الادارية	يوموادد	يومان	ثلاثةأيام	أربعة أيام	خمسة أيام فأكثر	بملة	Administrative Area
			مدة الإقامة بالثيام خلال عام ٢٣٩ اهـ	خلال عـام ۳۹۶ اه			

Source: Umrah Survey 2018 _ General Authority for Statistics

الهيئة العامة للإحصاء General Authority for Statistics

المصدر: مسح العمرة ١٨ . ٢ _ الهيئـة العلمـة للإحصـاء





Table (11-1)

جول (۱۱-۱۱)

Distribution of Non-Saudis Males Mu'tamirs (From inside) according to The Duration of Residency and Administrative Region توزيع المعتمرين (من الداخل) الغير سعوديين الذكور حسب مدة الإ قامة والمنطقة الإدارية

Total	Al-Jouf	Al-Baha	Najran	Jazan	Northern Borders	Hail	Tabouk	Aseer	Eastern Region	Al-Qaseem	Al-Madinah Al-Monawarah	Makkah Al-Mokarramah	Al-Riyadh		Administrative Area	
4544563	21524	49260	29310	46986	17500	34076	27576	141617	244339	87233	305455	2863130	676557	Total	جملة	
86388	2737	950	6214	3181	1589	636	385	3203	22661	4319	130	2039	38344	Five days and more	خمسة أيام فأكثر	
78483	2886	861	3029	2457	1770	1068	380	1775	28020	2479	0	0	33757	four days	أربعة أيام	خلالعام ۲۳۹ اه
420486	11127	5045	9087	13113	6871	7936	3843	31661	94389	18457	5347	4032	209579	Three days	ثلاثة أيام	مدة الإقامة بالأيام خلال عام ٢٣٩ اهـ
549139	1572	11235	5795	21049	5860	15627	10158	72251	59647	35798	32903	16425	260820	two days	يومان	
3410067	3201	31168	5185	7186	1410	8809	12810	32728	39623	26179	267076	2840635	134056	one day	يوموادد	
الجمــــــــــــــــــــــــــــــــــــ	الجــــوف	ّة الباد	نران	دـــــــازان	الحدود الشمالية	دائل	نا.	# -	المنطقة الشرقيــة	القصيــــم	المدينة المنورة	مكـة المكرمة	الرباض		المنطقة الادارية	

Source: Umrah Survey 2018 _ General Authority for Statistics

الهيئة العامة للإحصاء General Authority for Statistics

المصىدز: مسح العمرة ١٨ . ٢ _ الهيئـة العلمـة للإحصاء





توزيع المعتمـرين (من الدلخل) الغير سعوديات الإناث دسب مدة الإقامة والمنطقة الإدارية

جدول (۱۱-۲)

Table (11-2)

Distribution of Non-Saudis Females Mu'tamirs (From inside) according to The Duration of Residency and Administrative Region

Total	Al-Jouf	Al-Baha	Najran	Jazan	Northern Borders	Hail	Tabouk	Aseer	Eastern Region	Al-Qaseem	Al-Madinah Al-Monawarah	Makkah Al-Mokarramah	Al-Riyadh		Administrative Area	
1670843	2800	6018	9848	13884	3525	3268	8020	37369	72916	22444	124187	1146053	220511	Total	جملة	
44664	654	166	3620	2498	796	0	0	2797	8243	2641	0	2002	21248	Five days and more	خمسة أيام فأكثر	
33872	95	0	1894	454	535	328	0	515	9456	1012	0	0	19582	four days	أربعة أيام	خلال عام ۲۳۹ ا ه
150733	1536	0	2804	4787	1412	1028	1208	11795	33334	8604	3420	2633	78172	Three days	ثلاثة أيام	مدة الإقامة بالأيام خلال عام ١٤٣٩ هـ
133052	185	2396	1301	5063	107	521	5008	16953	11145	5783	14486	4518	65584	two days	يومان	
1308523	331	3456	228	1082	674	1390	1803	5310	10737	4404	106280	1136900	35926	one day	يوم واحد	
الجمــــلة	البوف	الباحــة	ند ان	جــــازان	الحدود الشمالية	حائل	ير وك	يس ئـ ر	المنطقة الشرقية	القصيـــم	المدينة المنورة	مكة المكرمة	الرحاض		المنطقة الادارية	

Source: Umrah Survey 2018 _General Authority for Statistics

الهيئة العامة للإحصاء General Authority for Statistics

المصدر: مسح العمرة ١٨ . ٢ _ الهيئة العامة للإحصاء





Table (12)

مدة الإقامة للمعتمرين (من الداخل) خلال شهر رمضان حسب المنطقة الإدارية

Duration of Residency for Mu'tamirs (From inside) During The Month of Ramadan by Administrative Area

					Z				ш		Al-Mad	Makk			Ad	
Total	Al-Jouf	Al-Baha	Najran	Jazan	Northern Borders	Hail	Tabouk	Aseer	Eastern Region	Al-Qaseem	Al-Madinah Al-Monawarah	Makkah Al-Mokarramah	Al-Riyadh		Administrative Area	
1367564	3790	24660	20317	21314	7288	8953	16103	79727	65256	35959	104363	768761	211075	From 21 to 30 Ramadan	من ۲۱ إلى ٣٠ وضان	
1840887	10247	39289	8032	50662	9246	9001	26845	110529	54690	44010	132628	1101139	244568	From 11 to 20Ramadan	من ۱۱ إلى ٦٠ ومضان	مدة الإقامة خلال شهر وضان
3612133	13640	63401	16893	87831	10367	18739	37856	169884	115569	47138	266317	2362582	401915	From 1 to 10 Ramadan	من ا إلى . ا رمضان	
الجماة	البوف	النادية	ن <u>ي</u> نب	جـــــــــازان	الددود الشمالية	دائل	ير وك	<u> </u>	المنطقة الشرقيــة	القصيـــم	المدينة المنورة	مكة المكرمة	الريــاض		المنطقة الادارية	

Source: Umrah Survey 2018 _General Authority for Statistics

الهيئة العامة للإحصاء General Authority for Statistics

المصدر: مسـح العمـرة ١٨ . ٢ _ الهيئـة العامـة للإحصـاء





Table (12-1)

مدة الإقامة للمعتمرين (من الداخل) الذكور خلال شهر رمضان حسب المنطقة الإدارية جدول (۱۲-۱)

Duration of Residency for Males Mu'tamirs (From inside) During The Month of Ramadan by Administrative Area

Total	Al-Jouf	Al-Baha	Najran	Jazan	Northern Borders	Hail	Tabouk	Aseer	Eastern Region	Al-Qaseem	Al-Madinah Al-Monawarah	Makkah Al-Mokarramah	Al-Riyadh		Administrative Area	
978801	3546	19671	13568	14721	5372	7025	11868	57920	52136	25780	74878	548000	144317	From 21 to 30 Ramadan	من ٢١ إلى ٣٠ رمضان	
1154343	6731	24564	5750	31318	5904	5694	17333	59378	33553	24476	86756	699589	153296	From 11 to 20Ramadan	من ۱۱ إلى ٦٠ وضان	مدة الإقامة خلال شهر ومضان
2239548	9315	37041	9626	58702	7373	14071	25434	107255	77268	32953	165766	1423900	270844	From 1 to 10 Ramadan	من ۱ إلى . ا ومضان	
الدماة	الجــــوف	<u>ن</u> <u>ا</u>	ند ان	جــــازان	الحدود الشـمالية	دائل	بنـــوك	<u> ۲</u> ســــــــــــــــــــــــــــــــــــ	المنطقة الشـرقيــة	القصيــــم	المدينة المنورة	مكة المكرمة	الريــاض		المنطقة الادارية	

Source: Umrah Survey 2018 _ General Authority for Statistics

الهيئة العامة للإحصاء General Authority for Statistics

المصدر: مسح العمرة ١٨ . ٢ _ الهيئة العلمة للإحصاء





Table (12-2)

جدول (۱۱-۱)

مدة الإقامة للمعتمرين (من الداخل) الاناث خلال شهر رمضان حسب المنطقة الإدارية

Duration of Residency for Females Mu'tamirs (From inside) During The Month of Ramadan by Administrative Area

											1					
Total	Al-Jouf	Al-Baha	Najran	Jazan	Northern Borders	Hail	Tabouk	Aseer	Eastern Region	Al-Qaseem	Al-Madinah Al-Monawarah	Makkah Al-Mokarramah	Al-Riyadh		Administrative Area	
388763	244	4989	6749	6593	1915	1928	4235	21807	13120	10179	29485	220761	66759	From 21 to 30 Ramadan	من ۲۱ إلى ۳۰ رمضان	
686544	3516	14724	2282	19345	3342	3308	9512	51151	21137	19534	45871	401549	91272	From 11 to 20Ramadan	من ۱۱ إلى ، ٦ ومضان	مدة الإقامة خلال شهر ومضان
1372586	4325	26360	7268	29129	2994	4668	12422	62630	38302	14185	100550	938683	131071	From 1 to 10 Ramadan	من ا إلى . ا رمضان	
الجمالة	البـــــوف	:ه <u>آ</u>	نڊ —ران	جــــــازان	الدحود الشـمالية	دائل	تبــــوك	اس يا	المنطقة الشرقيــة	القصيـــم	المدينة المنورة	مكة المكرمة	الريـــاض		المنطقة الادارية	

Source: Umrah Survey 2018 _General Authority for Statistics

الهيئة العامة للإحصاء General Authority for Statistics

المصـدز: مسـح العمـرة ١٨ . ٢ _ الهيئـة العلمــة للإحصـاء





Table (13)

جدول (۱۳)

مدة الإقامة للمعتمرين (من الداخل) السعوديين خلال شهر رمضان حسب المنطقة الإدارية

Duration of Residency for Saudis Mu'tamirs (From inside) During The Month of Ramadan by Administrative Area

												<u> ></u>	_				
lotal	Tatal	Al-Jouf	Al-Baha	Najran	Jazan	Northern Borders	Hail	Tabouk	Aseer	Eastern Region	Al-Qaseem	Al-Madinah Al-Monawarah	Makkah Al-Mokarramah	Al-Riyadh		Administrative Area	
300713	E00745	1730	10916	9367	16980	4445	4635	9331	46942	33418	15351	26893	227139	93566	From 21 to 30 Ramadan	من ٢١إلى ٣٠رمضان	
900009	000000	7733	29247	6878	46015	6708	5622	22435	87811	35842	33487	57691	494949	152470	From 11 to 20Ramadan	من ۱۱ إلى ٦٠ رمضان	مدة الإقامة خلال شهر وضان
1/0//09	1707700	10464	51307	12547	66534	5967	9925	29200	125172	59146	19955	149621	971579	196291	From 1 to 10 Ramadan	من ا إلى . اوضان	
الغ الغ		الجـــوف	الباحــة	ندِــــران	جـــــــــــــــــــــــــــــــــــــ	الحدود الشمالية	حائل	تبصوك	}	المنطقة الشرقيــة	القصيـــم	المدينة المنورة	مكة المكرمة	الربــاض		المنطقة الادارية	

Source: Umrah Survey 2018 _General Authority for Statistics

الهيئة العامة للإحصاء General Authority for Statistics

المصحر: مسح العمرة ١٨ . ٢ _ الهيئة العلمة للإحصاء





Table (13-1) مدة الإ قامة للمعتمرين (من الداخل) السعوديين الذكور خلال شهر رمضان حسب المنطقة الإدارية

Duration of Residency for Saudis Males Mu'tamirs (From inside) During The Month of Ramadan by Administrative Area

نة	941422	542634	306069	Total
	6782	4439	1486	Al-Jouf
	26810	15265	6557	Al-Baha
	6679	4745	5457	Najran
	41783	27767	11770	Jazan
	3680	3736	2731	Northern Borders
	6648	2507	3228	Hail
	19391	14509	6197	Tabouk
	71366	43914	29281	Aseer
	36051	19456	23736	Eastern Region
	13986	16223	8896	Al-Qaseem
	84790	34210	18971	Al-Madinah Al-Monawarah
	509792	268776	132318	Makkah Al-Mokarramah
	113663	87089	55443	Al-Riyadh
	From 1 to 10 Ramadan	From 11 to 20Ramadan	From 21 to 30 Ramadan	
	من ا إلى . ا رمضان	من ۱۱إلى ٦٠رمضان	من ۲۱اِلی ۳۰ رمضان	Administrative Area
	0	مدة الإقامة خلال شهر رمضان		

Source: Umrah Survey 2018 _ General Authority for Statistics

الهيئة العامة للإحصاء General Authority for Statistics

المصدر: مسح العمرة ١٨ . ٢ _ الهيئة العامة للإحصاء





Table (13-2)

جدول (۱۳-۱)

مدة الإقامة للمعتمرين (من الداخل) السعوديين الإناث خلال شهر رمضان حسب المنطقة الإدارية

Duration of Residency for Saudis Females Mu'tamirs (From inside) During The Month of Ramadan by Administrative Area

Total	Al-Jouf	Al-Baha	Najran	Jazan	Northern Borders	Hail	Tabouk	Aseer	Eastern Region	Al-Qaseem	Al-Madinah Al-Monawarah	Makkah Al-Mokarramah	Al-Riyadh		Administrative Area	
194644	244	4360	3910	5210	1714	1407	3134	17661	9682	6455	7922	94821	38123	From 21 to 30 Ramadan	من ۲۱ إلى ٣٠ رمضان	
444256	3294	13983	2133	18248	2972	3115	7926	43897	16386	17264	23482	226173	65382	From 11 to 20Ramadan	من ۱۱ إلى ٦٠ رمضان	محةالإ قامةخلال شهروضان
766287	3682	24497	5868	24752	2286	3277	9809	53806	23095	5970	64830	461787	82628	From 1 to 10 Ramadan	من ۱ إلى . ا ومضان	
الجماة	الجــــوف	ته <u>ال</u> ارخة	ند لن	ر ازان	الحدود الشـمالية	دائل	. يا	س بَر	المنطقة الشرقيــة	القصيــــم	المدينة المنورة	مكـة المكرمة	الرياض		المنطقة الادارية	

Source: Umrah Survey 2018 _ General Authority for Statistics

الهيئة العامة للإحصاء General Authority for Statistics

المصحر: مسـح العمـرة ١٨٠،٦ _ الهيئــة العلمـة للإحصـاء





Table (14)

جدول (۱٤)

Duration of Residency for Non-Saudis Mu'tamirs (From inside) During The Month of Ramadan by Administrative Area مدة الإقامة للمعتمرين (من الداخل) الغير سعوديين خلال شهر رمضان حسب المنطقة الإدارية

Total	Al-Jouf	Al-Baha	Najran	Jazan	Northern Borders	Hail	Tabouk	Aseer	Eastern Region	Al-Qaseem	Al-Madinah Al-Monawarah	Makkah Al-Mokarramah	Al-Riyadh	Administrative Area	
866851	2060	13743	10950	4334	2842	4318	6772	32785	31838	20607	77471	541622	117509	من ۲۱ إلى ۴۰ رمضان From 21 to 30 Ramadan	
853998	2514	10041	1155	4647	2538	3380	4410	22718	18848	10523	74936	606190	92098	من ۱۱ إلى ٦٠ رمضان From 11 to 20Ramadan	مدة الإقامة خلال شهر رمضان
1904424	3176	12094	4346	21296	4401	8814	8656	44712	56423	27183	116696	1391003	205624	من ا إلى . ا رمضان From 1 to 10 Ramadan	6
الجمــــلة	الجــــوف	الباحــة	نيـــــران نيــــــرا	جــــازان	الحدود الشمالية	بائل	تبوك	کس پــر	المنطقة الشرقيـة	القصيـــم	المدينة المنورة	مكة المكرمة	الرباض	المنطقة الددارية	

Source: Umrah Survey 2018 _General Authority for Statistics

الهيئة العامة للإحصاء General Authority for Statistics





Table (14-1)

مدة الإقامـة للمعتمـرين (من الـداخل) الغير سعوديين الـذكور خلال شـهر رمضان حسب المنطقـة الإداريـة

Duration of Residency for Non-Saudis Males Mu'tamirs (From inside) During The Month of Ramadan by Administrative Area

1298126	611710	672732	Total
2533	2293	2060	Al-Jouf
10231	9300	13114	Al-Baha
2947	1005	8112	Najran
16919	3551	2951	Jazan
3693	2168	2641	Northern Borders
7423	3187	3797	Hail
6043	2824	5671	Tabouk
35889	15465	28639	Aseer
41216	14096	28400	Eastern Region
18968	8253	16884	Al-Qaseem
80976	52547	55907	Al-Madinah Al-Monawarah
914107	430814	415682	Makkah Al-Mokarramah
157181	66207	88874	Al-Riyadh
من ا إلى ١٠ رمضان From 1 to 10 Ramadan	من ۱۱ إلى ،۲ رمضان From 11 to 20Ramadan	من ۲۱ إلى ۳۰ رمضان From 21 to 30 Ramadan	Administrative Area
Ь	مدة الإقامة خلال شهر رمضان		

Source: Umrah Survey 2018 _ General Authority for Statistics

الهيئة العامة للإحصاء General Authority for Statistics





Table (14-2)

مدة الإقامة للمعتمرين (من الداخل) الغير سعوديين خلال شهر رمضان حسب المنطقة الإدارية

Duration of Residency for Non- Saudis Females Mu'tamirs (From inside) During The Month of Ramadan by Administrative Area

											<u>A</u>	3				
Total	Al-Jouf	Al-Baha	Najran	Jazan	Northern Borders	Hail	Tabouk	Aseer	Eastern Region	Al-Qaseem	Al-Madinah Al-Monawarah	Makkah Al-Mokarramah	Al-Riyadh		Administrative Area	
194119	0	629	2839	1383	201	521	1101	4146	3438	3724	21563	125940	28636	From 21 to 30 Ramadan	من ۲۱ إلى ۳۰ رمضان	
242288	222	742	149	1096	370	193	1585	7254	4751	2270	22390	175376	25890	From 11 to 20Ramadan	من ۱۱ إلى ٦٠ رمضان	مدةالإ قامة خلال شهر ومضان
606298	643	1863	1399	4377	708	1391	2613	8823	15207	8215	35720	476896	48443	From 1 to 10 Ramadan	من ا إلى . ا ومضان	
الجمـــــلة	الجـــوف	الباحــة	ان ني	جـــــازان	الحدود الشمالية	دائل	يا.	۳۳ - آ	المنطقة الشرقيــة	القصيـــم	المدينة المنـورة	مكة المكرمة	الرياض		المنطقة الادارية	

Source: Umrah Survey 2018 _ General Authority for Statistics

الهيئة العامة للإحصاء General Authority for Statistics

المصدر: مسح العمرة ١٨ . ٢ _ الهيئة العلمة للإحصاء

Source: Umrah Survey 2018 _General Authority for Statistics

الهيئة العامة للإحصاء General Authority for Statistics



جدول (15)

Table (15)

تقدير تكاليف الإنفاق اليومي للمعتمرين (من الداخل)

Estimation of Dail
윽
Daily
Expenses
φ
r Mu'tamirs (
(From inside)

			تكاليف الدنفاق (بالريال)			
Administrative Area	جملة	من 901فاكثر	من 601 - 900	من 301 - 600	300 فأقل	المنطقة الادارية
	Total	from 901 and more	From601-900	From 301-600	300 and less	
Al-Riyadh	1820445	425973	60175	450201	884096	الريــاض
Makkah Al-Mokarramah	6247301	92651	7643	233197	5913811	مكة المكرمة
Al-Madinah Al-Monawarah	727629	35017	18391	108768	565453	المدينة المنورة
Al-Qaseem	306576	24076	15702	65651	201148	القصيــم
Eastern Region	732774	170206	33642	231697	297229	المنطقة الشرقيـــة
Aseer	569292	67830	28934	178718	293810	کلس <u>ار</u>
Tabouk	131818	38773	3694	25261	64091	<u>.</u>
Hail	85975	18316	3720	31107	32833	حائل
Northern Borders	51073	8753	2071	20316	19934	الحدود الشمالية
Jazan	309423	14578	9797	58461	226588	د ازان
Najran	152730	15390	4748	41107	91485	نجــران
Al-Baha	175782	19589	1672	53611	100911	البا
Al-Jouf	57684	6213	1673	16613	33185	الجـــوف
Total	11368503	937364	191862	1514706	8724571	الجمالة



Source: Umrah Survey 2018 _General Authority for Statistics

الهيئة العامة للإحصاء General Authority for Statistics



تقدير تكاليف الإنفاق اليومي للمعتمرين (من الداخل) السعوديين

جدول (1-15)

Table (15-1)

Estimation of Daily Expenses for Saudis Mu'tamirs (From inside)

					Nort				East	Þ	Al-Madina	Makkah	+		Admir	
724	Al-Jouf	Al-Baha	Najran	Jazan	Northern Borders	Hail	Tabouk	Aseer	Eastern Region	Al-Qaseem	Al-Madinah Al-Monawarah	Makkah Al-Mokarramah	Al-Riyadh		Administrative Area	
5286589	33647	126002	115400	253478	33384	49114	96882	401384	421533	210402	338448	2260499	946416	Total	جملة	
764564	4904	18113	13291	14280	6732	15718	35985	60270	138943	22007	21366	75520	337435	from 901 and more	من 901فاكثر	
138113	1673	1604	4160	9389	1760	3420	3137	22484	29935	10050	11934	5842	32725	From601-900	من 601 - 900	تكاليف الانفاق (بالربال)
966837	12194	44070	32904	51378	15559	15056	17729	139564	157149	56007	69546	116384	239298	From 301-600	من 301 - 600	
3417075	14876	62215	65046	178431	9333	14921	40031	179066	95507	122337	235603	2062752	336958	300 and less	300 فأقل	
الجمالة	<u>ن</u> <u>ال</u>	<u>ات</u> -	<u>ن</u> بيا.	جـــــــــــــــــــــــــــــــــــــ	الحدود الشمالية	دائل	<u>ئ</u> .نـ.	<u> ۲</u>	المنطقة الشرقيــة	القصيــم	المدينة المنورة	مكة المكرمة	الرياض		المنطقة الادارية	



Source: Umrah Survey 2018 _General Authority for Statistics

الهيئة العامة للإحصاء General Authority for Statistics



تقدير تكاليف الإنفاق اليومي للمعتمرين (من الداخل) الغير سعوديين

جدول (2-15)

Table (15-2)

Estimation of Daily Expenses for Non-Saudis Mu'tamirs (From inside)

Total	Al-Jouf	Al-Baha	Najran	Jazan	Northern Borders	Haii	Tabouk	Aseer	Eastern Region	Al-Qaseem	Al-Madinah Al-Monawarah	Makkah Al-Mokarramah	Al-Rìyadh		Administrative Area	
6081914	24037	49780	37330	55945	17690	36861	34936	167908	311241	96175	389180	3986802	874029	Total	جملة	
172799	1309	1475	2099	298	2021	2598	2787	7560	31262	2068	13651	17131	88538	from 901 and more	من 901فاكثر	
53749	0	68	589	408	311	300	557	6449	3708	5652	6458	1801	27450	From601-900	من 601 - 900	تكاليف الدنفاق (بالربال)
547869	4418	9541	8203	7083	4757	16051	7532	39154	74548	9644	39222	116812	210903	From 301-600	من 301 - 600	
5307496	18309	38696	26439	48156	10601	17912	24060	114745	201722	78810	329850	3851058	547138	300 and less	300 فأقل	
الجمالة	الجــوف	الغرية	نجــران	ر <u>ا</u> زان د	الحدود الشمالية	حائل	<u>. ت</u>	<u>کا</u> ــــــــــــــــــــــــــــــــــــ	المنطقة الشرقيــة	القصيــم	المدينة المنورة	مكة المكرمة	الريـاض		المنطقة الادارية	





Table (16)

Transport Type used for the arrival of Mu'tamirs (From inside) to Makkah Al-Mokarramah by Administrative Area وسيلة النقل المستخدمة لوصول المعتمرين (من الداخل) الى مكة المكرمة دسب المنطقة الإدارية جدول (١٦)

الجمــــلة	690853	2364506	8490139	11545497	Total
الجــــوف	6452	20348	31321	58121	Al-Jouf
البادـــة	304	34966	147251	182521	Al-Baha
نڊ لن	8972	17942	127644	154558	Najran
جـــــازان	49146	36851	228877	314874	Jazan
الحدود الشمالية	13280	16919	26496	56695	Northern Borders
دــائل	4893	33297	48268	86458	Hail
بب	12763	23744	97290	133796	Tabouk
) <u>1</u>	38544	98699	450881	588123	Aseer
المنطقة الشرقيــة	210123	211523	327483	749128	Eastern Region
القصيــــم	40324	75184	205357	320865	Al-Qaseem
المدينة المنورة	240	215002	553288	768530	Al-Madinah Al-Monawarah
مئة المئرمة	0	1045353	5233793	6279146	Makkah Al-Mokarramah
الرياض	305812	534678	1012191	1852681	Al-Riyadh
	airplane	bus	Special vehide	Total	
المنطقة الادارية	طــائرة	حافلة	مركبة خاصية	جملة	Administrative Area
		اوسيلة المستخدمة	الوسيلة المستخمة خللال عــام ٢٩٤ اهـ		

Source: Umrah Survey 2018 _General Authority for Statistics

الهيئة العامة للإحصاء General Authority for Statistics

المصىدز: مسح العمرة ١٨ . ٢ _ الهيئة العلمة للإحصاء





Table (16-1) جدول (١-١-١)

وسيلة النقل المستخدمة لوصول المعتمرين (من الداخل) السعوديين الى مكة المكرمة حسب المنطقة الإدارية

Transport Type used for the arrival of Saudis Mu'tamirs (From inside) to Makkah Al-Mokarramah by Administrative Area

الجمــــلة	495248	279595	4555248	5330091	Total
الجــــوف	5687	0	28110	33797	Al-Jouf
البادــة	304	3377	123562	127243	Al-Baha
نبران	6723	152	108526	115400	Najran
جـــــازان	43709	7871	202424	254004	Jazan
الحدود الشمالية	10623	2997	22050	35670	Northern Borders
ئائل	4475	1492	43148	49114	Hail
يبوك	12685	3585	81930	98201	Tabouk
<u> </u>	34052	8179	366906	409137	Aseer
المنطقة الشرقيــة	128271	56847	246755	431873	Eastern Region
القصيــم	35685	4325	171178	211188	Al-Qaseem
المدينة المنورة	240	3555	335092	338888	Al-Madinah Al-Monawarah
مكـة المكرمـة	0	143115	2126848	2269963	Makkah Al-Mokarramah
الريــاض	212792	44100	698720	955612	Al-Riyadh
	airplane	bus	Special vehide	Total	
المنطقة الددارية	طائرة	حافلة	مركبة خاصة	جملة	Administrative Area
	-	الوسيلة المستخدمة	ة خلال عام ٢٩٩ اهـ		

Source: Umrah Survey 2018 _General Authority for Statistics

المصدر: مسح العمرة ١٨ . ٢ _ الهيئة العامة للإحصاء





Table (16-2) وسيلة النقل المستخدمة لوصول المعتمرين (من الداخل) الغير السعوديين الص مكة المكرمة حسب المنطقة الإدارية جدول (١٦١٦)

الوسيلة المستخدمة خلال عـام ٢٣٩ هـ
Transport Type used for the arrival of Non-Saudis Mu'tamirs (From inside) to Makkah Al-Mokarramah by Administrative Area

Total	Al-Jouf	Al-Baha	Najran	Jazan	Northern Borders	Hail	Tabouk	Aseer	Eastern Region	Al-Qaseem	Al-Madinah Al-Monawarah	Makkah Al-Mokarramah	Al-Riyadh		Administrative Area	
6215406	24324	55278	39158	60870	21025	37343	35596	178987	317256	109677	429642	4009183	897068	Total	جملة	
3934891	3211	23688	19118	26453	4447	5121	15360	83975	80728	34179	218195	3106945	313471	Special vehide	مركبة خلصة	الوسيلة المستخدمة خلال عـام ٢٣٩ اهـ
2084911	20348	31589	17790	28980	13922	31805	20158	90520	154676	70859	211447	902239	490578	bus	حافلة	لوسيلة المستخدمة
195605	765	0	2249	5437	2656	418	77	4492	81851	4639	0	0	93020	airplane	طائرة	-
الجمـــــلة	الجــــوف	اليادية	ند ان	د ازان	الحدود الشمالية	حائل	ين.	<u> </u>	المنطقة الشرقيــة	القصيــــم	المدينة المنورة	مكة المكرمة	الرياض		المنطقة الددارية	

Source: Umrah Survey 2018 _General Authority for Statistics

المصدر: مسح العمرة ١٨ . ٢ _ الهيئة العامة للإحصاء





جدول (17)

تحمل تكاليف العمرة للمعتمرين (من الداخل)

Table (17)

				Ĩ
2		Administrative Area		
2000	Total	جملة		Umrah S
1777	governmental A charity	حكومىي	تكاليف العمرة خلال عام 1439هـ	ponsor for Mu
7 7 7 7 7 7 7 7 7 7 7 7 7 7 7 7 7 7 7 7	A charity	جمعيات خيرية حكومي	تكاليف العمرة خا	Umrah Sponsor for Mu'tamirs (From inside)
2000	Self	ذاتى		inside)
		المنطقة الادارية		

الجمالة	11368503	160222	16772	11545497	Total
الجــوف	57684	287	150	58121	Al-Jouf
البا دــــــــــــــــــــــــــــــــــــ	175782	6671	68	182521	Al-Baha
ندــــران	152730	1828	0	154558	Najran
جــــازان	309423	4925	526	314874	Jazan
الحدود الشمالية	51073	5461	160	56695	Northern Borders
<u>لــــــــــــــــــــــــــــــــــــ</u>	85975	483	0	86458	Haii
<u>ئ</u> بــــ	131818	1083	895	133796	Tabouk
ۍس <u>ټ</u> ر	569292	15960	2872	588123	Aseer
المنطقة الشرقيــة	732774	15703	652	749128	Eastern Region
القصيــم	306576	13895	393	320865	Al-Qaseem
المدينة المنورة	727629	40901	0	768530	Al-Madinah Al-Monawarah
مكة المكرمة	6247301	28513	3332	6279146	Makkah Al-Mokarramah
الرياض	1820445	24511	7724	1852681	Al-Riyadh
	Self	A charity	governmental	Total	
المنطقة الادارية	ذاتىي	جمعيات خيرية	حكومتي	جملة	Administrative Area

Source: Umrah Survey 2018 _General Authority for Statistics

الهيئة العامة للإحصاء General Authority for Statistics





Table (17-1)

تحمل تكاليف العمرة للمعتمرين (من الداخل) السعوديين **Umrah Sponsor for Saudis Mu'tamirs (From inside)**

الجمالة	5286589	30234	13268	5330091	Total
الجـــوف	33647	0	150	33797	Al-Jouf
العبا دــــــــــــــــــــــــــــــــــــ	126002	1241	0	127243	Al-Baha
نجـــران	115400	0	0	115400	Najran
جـــازان	253478	0	526	254004	Jazan
الحدود الشمالية	33384	2231	56	35670	Northern Borders
ر	49114	0	0	49114	Haii
<u>ئ</u> و	96882	424	895	98201	Tabouk
<u>ۍ. ۲</u>	401384	7753	0	409137	Aseer
المنطقة الشرقيــة	421533	9688	652	431873	Eastern Region
القصيـــم	210402	393	393	211188	Al-Qaseem
المدينة المنورة	338448	439	0	338888	Al-Madinah Al-Monawarah
مكة المكرمة	2260499	6593	2872	2269963	Makkah Al-Mokarramah
الرياض	946416	1472	7724	955612	Al-Riyadh
	Self	A charity	governmental	Total	
المنطقة الادارية	ذاتىي	جمعيات خيرية	حكومي	جملة	Administrative Area
		تكاليف العمرة د	تكاليف العمرة خلال عام 1439هـ		

Source: Umrah Survey 2018 _General Authority for Statistics

المصدر: مسح العمرة 2018 _ الهيئة العامة للإحصاء





Table (17-2)

تدمل تكاليف العمرة للمعتمرين (من الداخل) الغير السعوديين **Umrah Sponsor for Non-Saudi Mu'tamirs (From inside)**

:					
الجمــــلة	6081914	129988	3504	6215406	Total
الجـــوف	24037	287	0	24324	Al-Jouf
الباحــة	49780	5430	68	55278	Al-Baha
نڊــــران	37330	1828	0	39158	Najran
جـــازان	55945	4925	0	60870	Jazan
الحدود الشمالية	17690	3231	104	21025	Northern Borders
دائل	36861	483	0	37343	Hail
تبوك	34936	659	0	35596	Tabouk
عس <u>ــــــــــــــــــــــــــــــــــــ</u>	167908	8207	2872	178987	Aseer
المنطقة الشرقيــة	311241	6015	0	317256	Eastern Region
القصيـــم	96175	13502	0	109677	Al-Qaseem
المدينة المنورة	389180	40462	0	429642	Al-Madinah Al-Monawarah
مكة المكرمة	3986802	21921	461	4009183	Makkah Al-Mokarramah
الرياض	874029	23039	0	897068	Al-Riyadh
	Self	A charity	governmental	Total	
المنطقة الددارية	ذاتىي	جمعيات خيرية	حكومني	جملة	Administrative Area
		تكاليف العمرة ،	تكاليف العمرة ذلال عام 1439هـ		

Source: Umrah Survey 2018 _General Authority for Statistics

الهيئة العامة للإحصاء General Authority for Statistics

Tables (External Umrah Performers)



Mu'tamirs (from abroad) by Month and Age Group

المصمر: وزارة الحج والعمارة ١٨ . ٢	ارة ١٨.٦											jj and Umrah 2018	Source: Ministry of Hajj and Umrah 2018
الجماة	61458	492964	792705	827398	780986	814055	1069307	880525	1002017	44193	6	6765614	Total
١. فأكثر	13528	126285	211385	183461	202842	245721	316385	273795	259823	8519	2	1841746	60+
09-0.	11939	106949	175025	163693	166662	179850	235851	193585	213734	8283	0	1455571	50-59
£9-£.	11110	88314	140938	154139	140480	141971	184794	147496	186767	8712	_	1204722	40-49
T9 -F.	9937	76039	115125	123082	113338	116324	152093	127036	157785	6626	0	997385	30-39
19-1.	7485	49797	73813	83473	81032	71718	86623	72616	96779	4836	0	628172	20-29
19-1.	3822	23324	42190	72302	45998	30388	48997	34108	51098	4432	w	356662	10-19
<u>م</u> :	3637	22256	34229	47248	30634	28083	44564	31889	36031	2785	0	281356	0-9
فئات العمر	محرم Moharram	صفر Safar	ربيع أول (1) Rabi	ربيغ ثـانـي Rabi (II)	جمادی الأولی Jumada (I)	جمادی الثانیة Juma da (۱۱)	ريب Rajab	شعبان Shaban	رمضان Ramadan	شوال Shawwal	نو القعدة Dhu al-qa dah	البمالة Total	Age Groups
							النشهر						



Source: Ministry of Hajj and Umrah 2018



Male Mu'tamirs (from abroad) by Month and Age Group المعتمرون الذكور (من الخارج) دسب الشهر والفئات العمرية

	Age Groups	0-9	10-19	20-29	30-39	40-49	50-59	60+	Total
	البمالة Total	147836	189579	332327	562600	598821	580202	805000	3216365
	نو ال قع د ة Dhu al-qadah	0	_	0	0	0	0	2	w
	شوال Shawwal	1421	2224	2336	3301	4248	3463	3499	20492
	وضان Ramadan	19030	28217	59251	104289	111488	95232	118147	535654
	شعبان Shaban	16904	17731	37416	71791	72523	72444	115569	404378
الأشهر	رجب Rajab	23437	26053	43450	81888	87442	86670	134074	483014
탈	جمادی الأولی جمادی الثانیة (Iumada (II) Jumada (I	14738	15964	37212	66086	69500	71322	107717	382539
	جمادی الأولی (Jumada (I	16186	25314	42215	61732	66918	66256	88311	366932
	ربيع ثـاني Rabi (II)	24762	38931	42788	65040	74239	67973	79763	39 3496
	ربيع أول (Rabi (L	17849	21566	38227	62290	66425	70049	93477	369883
	صفر Safar	11595	11652	25250	40512	40645	41940	57864	229458
	محرم Moharram	1914	1926	4182	5671	5393	4853	6577	30516
	فئات العمــر	<u>م</u> :	-	Π·Γ.	ሜ -	£9-£.	09-0.	٦٠ فأكثر	<u>ائ</u> م اله الإم

المصير: وزارة الحج والعميرة ١٨.٦





Female Mu'tamirs (from abroad) by Month and Age Group المعتمرين الاناث (من الذارج) حسب الشهر والفئات العمرية

المصدر: وزارة الحج والعمــرة ١٨.٦												jand Umrah 2018	Source: Ministry of Hajj and Umrah 2018
263506 30942	26350		422822	433902	414054	431516	586293	476147	466363	23701	w	3549249	Total
68421 6951	6 <u>84</u> 2		117908	103698	114531	138004	182311	158226	141676	5020	0	1036746	60+
65009 7086	6500		104976	95720	100406	108528	149181	121141	118502	4820	0	875369	50-59
47669 5717	4766		74513	79900	73562	72471	97352	74973	75279	4464	_	605901	40-49
35527 4266	3552		52835	58042	51606	50238	70205	55245	53496	322.5	0	434785	30-39
24547 3303	2454		35586	40685	38817	34 506	43173	35200	37528	2500	0	295845	20-29
11672 1896	1167.		20624	33371	20684	14424	22944	16377	22881	2208	2	167083	10- 19
10661 1723	106		16380	22486	14448	13345	21127	14985	17001	1364	0	133520	0-9
محزم Safar Moharram	afa B	ν -	ريع أول Rabi (1)	ريىع ثـانىي Rabi (II)	جمادی الثولی (۱) Jumada	جمادی اثانیهٔ Jumada (II)	çe) Rajab	شعبان Shaban	وضان Ramadan	شوال Shawwal	نو القعدة Dhu al-qadah	الإمالة Total	Age Groups
							الأشهر						



Source: Ministry of Hajj and Umrah 2018

الهيئة العامة للإحصاء General Authority for Statistics



مدة الإقامة للمعتمرين (من الخارج) حسب الشهر

Duration of Residency for Mu'tamirs (from abroad) by Month

			مدة الإقامة ذلال عام ١٤٣٩ هـ	مدة الإقامة خلا			
Mounth	بملة	أربعة أسابيع فأكثر	ثلاثة أسابيع	أسبوعين	أسبوع ولحد	اقل من أسبوع	الشهر
	Total	four weeks and more	Three weeks	two weeks	one week	less than week	
Moharram	61458	7234	18049	31099	1572	3504	محرم
Safar	492964	59922	160895	198600	49682	23865	صفر
Rabi (I)	792705	76854	199221	394226	76930	45474	ربيع أول
Rabi (II)	827398	62265	170105	441870	94479	58679	ربيع ثـاني
Jumada (1)	780986	59627	150652	442478	79018	49211	جمادى اللولس
Jumada (II)	814055	76247	182676	417495	83279	54358	جمادى الثانية
Rajab	1069307	80008	201928	650955	82242	54174	Ę.
Shaban	880525	161731	151561	466169	64910	36154	شعبان
Ramadan	1002017	444795	233294	269570	20384	33974	رمضان
Shawwal	44193	4285	10437	22251	4823	2397	شوال
Dhu al-qadah	6	0	0	5	0	_	نو القعدة
Total	6765614	1032968	1478818	3334718	557319	361791	الجماة

المصندر: وزارة الجيج والعميرة ١٠ ١٨.

بدول (۱)





Duration of Residency for Male Mu'tamirs (from abroad) by Month مدة الإقامة للمعتمرين (من الظرج) الذكور حسب الشهر

Table (2-1)

المصير: وزارة الحج والعميرة ١٨٠٦						Jmrah 2018	Source: Ministry of Hajj and Umrah 2018
البم_لة	203371	254376	1588730	698836	471052	3216365	Total
نو القعدة	_	0	2	0	0	ω	Dhu al-qadah
شوال	1215	2245	10225	4860	1947	20492	Shawwal
رمضان	25170	11876	160533	126630	211445	535654	Ramadan
شعبان	20656	30146	215404	69983	68189	404378	Shaban
<u>:</u> E	29072	37192	291720	90260	34770	483014	Rajab
جمادى الثانية	30777	37842	195858	84012	34050	382539	Jumada (II)
جمادى الأولى	26228	35583	206848	70568	27705	366932	Jumada (1)
ربيع ثاني	30580	42563	213015	79049	28289	393496	Rabi(II)
ريع أول	24734	33921	185758	90951	34519	369883	Rabi (I)
صفر	12768	22225	93803	73925	26737	229458	Safar
محام	2170	783	15564	8598	3401	30516	Moharram
	less than week	one week	two weeks	Three weeks	four weeks and more	Total	
الشهر	اقل من أسبوع	أسبوع واحد	أسبوعين	ثلاثة أسابيع	أربعة أسابيع فأثثر	بملة	Mounth
			مدة الإقامة خلا	مدة الإقامة ذلال عام ٢٣٩ اهـ			





Table (2-2)

مدة الإقامة للمعتمرين (من الذارج) الاناث حسب الشهر

Duration of Residency for Female Mu'tamirs (from abroad) by Month

المصدر: وزارة الحج والعمرة ١٨.١٨						Jmrah 2018	Source: Ministry of Hajj and Umrah 2018
الجملة	158420	302943	1745988	779982	561916	3549249	Total
ذو القعــدة	0	0	ω	0	0	ω	Dhu al-qadah
شوال	1182	2578	12026	5577	2338	23701	Shawwal
رمضان	8804	8508	109037	106664	233350	466363	Ramadan
شعبان	15498	34764	250765	81578	93542	476147	Shaban
Ė	25102	45050	359235	111668	45238	586293	Rajab
جمادى لثانية	23581	45437	221637	98664	42197	431516	Jumada (II)
جمادى الأولى	22983	43435	235630	80084	31922	414054	Jumada (I)
ربيع ثـاني	28099	51916	228855	91056	33976	433902	Rabi (II)
رييع أول	20740	43009	208468	108270	42335	422822	Rabi (I)
_{वर्ष}	11097	27457	104797	86970	33185	263506	Safar
محرم	1334	789	15535	9451	3833	30942	Moharram
	less than week	one week	two weeks	Three weeks	four weeks and more	Total	
الشهر	لقل مـن أسبوع	أسبوع واحد	أسبوعين	ثلاثة أساييع	أربعة أسابيع فأكثر	جملة	Mounth
			مدة الإقامة ذلا	مدة الإقامة خلال عام ٢٣٩ اهـ			



Source: Ministry of Hajj and Umrah 2018

Total

المصدر: وزارة الحج والعمرة 2018

مطار ابها

Abha Airport

King Fahd Airport king Fahd's bridge

مطار الملك فهد جسر الملك فهد

مطار الطائف

ω

Taif Airport

Yanbu Commercial Port

ميناء ينبع التجاري

Jeddah Islamic Port

عيناء جدة الاسلامي

Al- wadiah Port

_

منفذ الوديعة

منفذ الخفجي

Al- khafji Port

Table (20)

King Abdulaziz International Airport

Rabi (1)

رىيع ئانى Rabi (II)

رىيع أول

صفر Safar

Moharram

منفذ الدخول

Total

Shawwal شوال

Ramadan

Shaban

Prince Mohammed bin Abdulaziz

مطار الامير محمد بن عبدالعزيز

مطار الملك عبد العزيز الدولي

منفذ حالة عمار

Ammar case Port

Batha Port

منفذ البطحاء

King Khaled International Airport

مطار الملك ذالد الدولي

Alhaditha Port

منفذ الحديثة مطار ينبع

Yanbu Airport

منفذ الرقعي

ω

Al-raqi Port

Mu'tamirs (from abroad) according to The Port of Entry المعتمرون (من الذارج) حسب منفذ الدخول

الأشا	





